



CUENTA PUBLICA

2019

INSTITUTO MUNICIPAL DE INVESTIGACIÓN,
PLANEACIÓN Y DESARROLLO URBANO.

1/2



INDICE



Relación de Estados Financieros que Integran el Informe Trimestral y Cuenta Pública

Estados e Información Contable

- 1.- Estado de Situación Financiera
- 2.- Estado de Actividades
- 2.1.- Estado de Actividades Analítico Mensual
- 3.- Estado de Variación en la Hacienda Pública
- 4.- Estado de Cambios en la Situación Financiera
- 5.- Estado de Flujos de Efectivo
- 6.- Estado Analítico del Activo

Estados e Informes Presupuestarios

- 8.- Estado Analítico de Ingresos
- 9.- Estado Analítico del Ejercicio del Presupuesto de Egresos
- 9.1.- Clasificación por Objeto del Gasto (Capítulo y concepto)
- 9.1.1.- Clasificación por Objeto del Gasto (Capítulo, concepto y partida)
- 9.1.2.- Estado Analítico Mensual del Ejercicio del Presupuesto de Egresos Devengado C.O.G. (Capítulo, concepto y partida)
- 9.2.- Clasificación Económica (por Tipo de Gasto)
- 9.3.- Clasificación Administrativa
- 9.4.- Clasificación Funcional (Finalidad y Función)

Anexos

- A1 Relación de Bienes Inmuebles que componen el Patrimonio
- A2 Relación de Bienes Muebles que componen el Patrimonio
- A3 Relación de Cuenta Bancarias Específicas
- A4 Montos pagados por ayudas y subsidios
- A5a Informe y Avance de Obras Públicas y Servicios Relacionados con las mismas
- A5b Anexo de Obras Ejecutadas Por Administración Directa
- A6 Estados de Origen y Aplicación de Recursos
- A7 Conciliaciones Bancarias
- A7 Estados de Cuenta Bancarios
- A8 Altas y Bajas del Personal
- A9 Reporte de Consumo, Organismos Operadores de Agua
- A10 Factibilidades
- A11 Integración de Reservas Territoriales
- A12 Análisis por Ventas de Reservas Territoriales

Notas a los Estados Financieros

- I Notas al Estado de Situación Financiera
- 7.1.1.- Fondos de afectación específica e Inversiones Financieras
- 7.1.2.- Contribuciones pendientes de cobro y por recuperar de hasta cinco ejercicios anteriores.
- 7.1.3.- Derechos a recibir efectivo y equivalentes, y bienes o servicios a recibir, desagregados por su fecha de vencimiento.
- 7.1.4.- Bienes Disponibles para su Transformación (Inventarios)



- 7.1.5.- Almacén y método de valuación
- 7.1.6-7.- Inversiones Financieras a Largo Plazo
- 7.1.8.- Bienes Muebles e Inmuebles. Monto, método de depreciación, tasas aplicadas y los criterios de aplicación.
- 7.1.9.- Activos intangibles y diferidos, su monto y naturaleza, amortización, tasa y método aplicados.
- 7.1.10.- Estimaciones y Deterioros
- 7.1.11.- Otros Activos
- 7.1.12.- Relación de las cuentas y documentos por pagar por su vencimiento.
- 7.1.13.- Fondos de Bienes de Terceros en Administración y/o en Garantía a corto y largo plazo.
- 7.1.14.- Tipo, monto, naturaleza y características de Pasivos diferidos y otros.
- II** **Notas al Estado de Actividades**
- 7.II.1.- Informar los montos totales de cada clase (tercer nivel del Clasificador por Rubro de Ingresos).
- 7.II.2.- Tipo, monto y naturaleza de la cuenta de otros ingresos.
- 7.II.3.- Explicar aquellas cuentas de gastos que en lo individual representen el 10% o más del total de los gastos.
- III** **Notas al Estado de Variación en la Hacienda Pública**
- 7.III.1-2 Informar de las modificaciones al patrimonio.
- IV** **Notas al Estado de Flujos de Efectivo**
- 7.IV.1.- Análisis de los saldos inicial y final en la cuenta de efectivo y equivalentes.
- 7.IV.2.- Detallar las adquisiciones de bienes muebles e inmuebles.
- 7.IV.3.- Conciliación de los Flujos de Efectivo Netos de las Actividades de Operación y la cuenta de Ahorro/Desahorro antes de Rubros Extraordinarios.
- V** **Conciliación entre los ingresos presupuestarios y contables, así como entre los egresos presupuestarios y los gastos contables**
- 7.V.1.- Conciliación entre los Ingresos Presupuestarios y Contables
- 7.V.2.- Conciliación entre los Egresos Presupuestarios y los Gastos Contables
- GA** **Notas de Gestión Administrativa**
- 7.GA.1.- Introducción
- 7.GA.2.- Panorama Económico y Financiero
- 7.GA.3.- Autorización e Historia
- 7.GA.4.- Organización y Objeto Social
- 7.GA.5.- Bases de Preparación de los Estados Financieros
- 7.GA.6.- Políticas de Contabilidad Significativas
- 7.GA.7.- Posición en Moneda Extranjera y Protección por Riesgo Cambiario
- 7.GA.8.1.- Reporte Analítico del Activo
- 7.GA.8.2.- Reporte Analítico del Activo Capitalizable
- 7.GA.9.- Fideicomisos, Mandatos y Análogos
- 7.GA.10.- Reporte de la Recaudación
- 7.GA.11.- Información sobre la Deuda y el Reporte Analítico de la Deuda
- 7.GA.12.- Calificaciones otorgadas
- 7.GA.13.- Proceso de Mejora
- 7.GA.14.- Información por Segmentos
- 7.GA.15.- Eventos Posteriores al Cierre
- 7.GA.16.- Partes Relacionadas

Ley de Disciplina Financiera

- LDF-1 Estado de Situación Financiera Detallado
- LDF-2 Informe Analítico de la Deuda Pública y Otros Pasivos
- LDF-3 Informe Analítico de Obligaciones Diferentes de Financiamientos
- LDF-4 Balance Presupuestario
- LDF-5 Estado Analítico de Ingresos Detallado
- LDF-6 a) Clasificación por Objeto del Gasto (Capítulo y Concepto)
- LDF-6 b) Clasificación Administrativa
- LDF-6 c) Clasificación Funcional (Finalidad y Función)
- LDF-6 d) Clasificación de Servicios Personales por Categoría





INSTITUTO MUNICIPAL DE INVESTIGACIÓN, PLANEACIÓN Y DESARROLLO URBANO DEL MUNICIPIO DE NUEVO LAREDO, TAMP. S.
Estado de Situación Financiera
Al 31 de Diciembre de 2019



	2019	2018		2019	2018
1 ACTIVO			2 PASIVO		
1.1 Activo Circulante			2.1 Pasivo Circulante		
1.1.1 Efectivo y Equivalentes	77,846	155,421	2.1.1 Cuentas por Pagar a Corto Plazo	10,623	10,627
1.1.2 Derechos a Recibir Efectivo o Equivalentes	281	267	2.1.2 Documentos por Pagar Corto Plazo	-	-
1.1.3 Derechos a Recibir Bienes o Servicios	-	-	2.1.3 Porción a Corto Plazo de la Deuda Pública a Largo Plazo	-	-
1.1.4 Inventarios	-	-	2.1.4 Títulos y Valores a Corto Plazo	-	-
1.1.5 Almacenes	-	-	2.1.5 Pasivos Diferidos a Corto Plazo	-	-
1.1.6 Estimación por Pérdida o Deterioro de Activos Circulantes	-	-	2.1.6 Fondos y Bienes de Terceros en Garantía y/o Administración	-	-
1.1.9 Otros Activos Circulantes	-	-	2.1.7 Provisiones a Corto Plazo	-	-
			2.1.9 Otros Pasivos a Corto Plazo	-	-
Total de Activos Circulantes	77,565	155,154	Total de Pasivos Circulantes	10,623	10,627
1.2 Activo No Circulante			2.2 Pasivo No Circulante		
1.2.1 Inversiones Financieras a Largo Plazo	-	-	2.2.1 Cuentas por Pagar a Largo Plazo	-	-
1.2.2 Derechos a Recibir Efectivo o Equivalentes a Largo Plazo	-	-	2.2.2 Documentos por Pagar a Largo Plazo	-	-
1.2.3 Bienes Inmuebles, Infraestructura y Construcciones en Proceso	-	-	2.2.3 Deuda Pública a Largo Plazo	-	-
1.2.4 Bienes Muebles	872,387	799,823	2.2.4 Pasivos Diferidos a Largo Plazo	-	-
1.2.5 Activos Intangibles	30,599	30,599	2.2.5 Fondos y Bienes de Terceros en Garantía y/o Administración a Largo Plazo	-	-
1.2.6 Depreciaciones, Deterioro y Amortización Acumulada de Bienes	234,093	83,405	2.2.6 Provisiones a Largo Plazo	-	-
1.2.7 Activos Diferidos	-	-			
1.2.8 Estimación por Pérdida o Deterioro de Activos no Circulantes	-	-			
1.2.9 Otros Activos no Circulantes	-	-			
Total de Activos No Circulantes	668,893	747,017	Total de Pasivos No Circulantes	-	-
			Total de Pasivo	10,623	10,627
Total de Activos	746,458	902,171	3 HACIENDA PÚBLICA / PATRIMONIO		
			3.1 Hacienda Pública / Patrimonio Contribuido	280,428	280,428
			3.1.1 Aportaciones	851,266	851,266
			3.1.2 Donaciones de Capital	-	-
			3.1.3 Actualización de la Hacienda Pública / Patrimonio	570,838	570,838
			3.2 Hacienda Pública / Patrimonio Generado	455,407	611,116
			3.2.1 Resultado del Ejercicio (Ahorro/Desahorro)	155,709	68,934
			3.2.2 Resultado de Ejercicios Anteriores	611,116	680,050
			3.2.3 Revalúos	-	-
			3.2.4 Reservas	-	-
			3.2.5 Rectificaciones de Resultados de Ejercicios Anteriores	-	-
			3.3 Exceso o Insuficiencia en la Actualización de la Hacienda	-	-
			3.3.1 Resultado por Posición Monetaria	-	-
			3.3.2 Resultado por Tenencia de Activos no Monetarios	-	-
			Total Hacienda Pública / Patrimonio	735,835	891,544
			Total de Pasivo y Hacienda Pública / Patrimonio	746,458	902,171

8.1 LEY DE INGRESOS			8.2 PRESUPUESTO DE EGRESOS		
8.1.1 Ley de Ingresos Estimada	3,892,000	2,500,000	8.2.1 Presupuesto de Egresos Aprobado	4,046,854	3,234,409
8.1.2 Ley de Ingresos por Ejecutar	737,927	-	8.2.2 Presupuesto de Egresos por Ejercer	815,197	141,279
8.1.3 Modificaciones a la Ley de Ingresos Estimada	3,892,000	2,656,000	8.2.3 Modificaciones al Presupuesto de Egresos Aprobado	4,046,854	3,391,009
8.1.4 Ley de Ingresos Devengada	3,154,073	2,656,000	8.2.4 Presupuesto de Egresos Comprometido	3,231,658	3,249,730
8.1.5 Ley de Ingresos Recaudada	3,154,073	2,656,000	8.2.5 Presupuesto de Egresos Devengado	3,231,658	3,249,730
			8.2.6 Presupuesto de Egresos Ejercido	3,231,658	3,249,157
			8.2.7 Presupuesto de Egresos Pagado	3,231,658	3,249,157

Arq. Claudia Verónica Galaviz Sida.
Dirección General.
Autorizo

LIC. JOSE RAMON IBARRA FLORES
COMISARIO

Ing. Armeé Pérez Aguilar
Coordinador Administrativo
Elaboro.





INSTITUTO MUNICIPAL DE INVESTIGACIÓN, PLANEACIÓN Y DESARROLLO URBANO DEL
MUNICIPIO DE NUEVO LAREDO, TAMPS.



Estado de Actividades
Del 1 de Enero al 31 de Diciembre del 2019

2

	2019	2018
4 INGRESOS Y OTROS BENEFICIOS		
4.1 Ingresos de la Gestión:	-	-
4.1.1 Impuestos		
4.1.2 Cuotas y aportaciones de seguridad social		
4.1.3 Contribuciones de Mejoras		
4.1.4 Derechos		
4.1.5 Productos de Tipo Corriente ¹		
4.1.6 Aprovechamientos de Tipo corriente		
4.1.7 Ingresos por Venta de Bienes y Servicios		
4.1.9 Ingresos no Comprendidos en las Fracciones de la Ley de Ingresos Causados en Ejercicios Fiscales Anteriores Pendientes de Liquidación o Pago		
4.2 Participaciones, Aportaciones, Transferencias, Asignaciones, Subsidios y Otras Ayudas	3,154,000	2,656,600
4.2.1 Participaciones y Aportaciones	3,154,000	2,656,600
4.2.2 Transferencias, Asignaciones, subsidios y Otras Ayudas		
4.3 Otros Ingresos y Beneficios	73	3,242
4.3.1 Ingresos Financieros	73	2,135
4.3.2 Incremento por Variación de Inventarios		
4.3.3 Disminución del Exceso de Estimaciones por Pérdida o Deterioro u Obsolescencia		
4.3.4 Disminución del Exceso de Provisiones		
4.3.9 Otros Ingresos y Beneficios Varios		1,107
Total de Ingresos y Otros Beneficios	3,154,073	2,659,842
5 GASTOS Y OTRAS PÉRDIDAS		
5.1 Gastos de Funcionamiento	3,159,093	2,720,335
5.1.1 Servicios Personales	2,041,791	2,202,244
5.1.2 Materiales y Suministros	145,492	48,405
5.1.3 Servicios Generales	971,810	469,686
5.2 Transferencias, Asignaciones, Subsidios y Otras Ayudas		-
5.2.1 Transferencias Internas y Asignaciones al Sector Público		
5.2.2 Transferencias al Resto del Sector Público		
5.2.3 Subsidios y Subvenciones		
5.2.4 Ayudas Sociales		
5.2.5 Pensiones y Jubilaciones		
5.2.6 Transferencias a Fideicomisos, Mandatos, y Contratos Análogos		
5.2.7 Transferencias a la Seguridad Social		
5.2.8 Donativos		
5.2.9 Transferencias al Exterior		
5.3 Participaciones y Aportaciones		
5.3.1 Participaciones		
5.3.2 Aportaciones		
5.3.3 Convenios		
5.4 Intereses, Comisiones y Otros Gastos de la Deuda Pública		
5.4.1 Intereses de la Deuda Pública		
5.4.2 Comisiones de la Deuda Pública		
5.4.3 Gastos de la Deuda Pública		
5.4.4 Costo por Coberturas		
5.4.5 Apoyos Financieros		
5.5 Otros Gastos y Pérdidas Extraordinarias	150,689	8,441






INSTITUTO MUNICIPAL DE INVESTIGACIÓN, PLANEACIÓN Y DESARROLLO URBANO DEL MUNICIPIO DE NUEVO LAREDO, TAMPS.




**Estado de Actividades
Del 1 de Enero al 31 de Diciembre del 2019**

2

	2019	2018
5.5.1 Estimaciones, Depreciaciones, Deterioros, Obsolescencia y Amortizaciones	150,689	8,441
5.5.2 Provisiones		
5.5.3 Disminución de Inventarios		
5.5.4 Aumento por Insuficiencia de Estimaciones por Pérdida o Deterioro y Obsolescencia		
5.5.5 Aumento por Insuficiencia de Provisiones		
5.5.9 Otros Gastos		
5.6 Inversión Pública	-	-
5.6.1 Inversión Pública No Capitalizable		
Total de Gastos y Otras Pérdidas		
	3,309,782	2,728,776
Resultado del Ejercicio (Ahorro/Desahorro)		
	155,709	68,934


 Arq. Claudia Verónica Galaviz Sida.
 Director General.
 Autorizo


 LIC. JOSE RAMON IBARRA FLORES
 COMISARIO


 Ing. Aimeé Pérez Aguilar
 Coordinador Administrativo
 Elabora.

* No se incluyen: Utilidades e Intereses. Por regla de presentación se revelan como Ingresos Financieros



INSTITUTO MUNICIPAL DE INVESTIGACIÓN, PLANEACIÓN Y DESARROLLO URBANO DEL MUNICIPIO DE NUEVO LAREDO, TAMP.

Estado de Variación en la Hacienda Pública
Del 01 de Enero al 31 de Diciembre 2019

Concepto	Hacienda Pública / Patrimonio Contribuido	Hacienda Pública / Patrimonio Generado De Ejercicios Anteriores	Hacienda Pública / Patrimonio Generado Del Ejercicio	Ajustes Por Cambios De Valor	Total
Rectificaciones de Resultados de Ejercicios Anteriores		-	-		\$ -
Patrimonio Neto Inicial Ajustado del Ejercicio 2018	280,428				280,428
Aportaciones	851,266				851,266
Donaciones de Capital					-
Actualización de la Hacienda Pública/Patrimonio	570,838				570,838
Variaciones de la Hacienda Pública / Patrimonio Neto del Ejercicio 2018		680,050	68,934		611,116
Resultado del ejercicio (Ahorro / Desahorro)			68,934		68,934
Resultados de Ejercicios Anteriores		680,050			680,050
Revalúos					-
Reservas					-
Hacienda Pública / Patrimonio Neto del Ejercicio 2018	280,428	680,050	68,934		891,544
Cambios en la Hacienda Pública / Patrimonio Neto del Ejercicio 2019					-
Aportaciones					-
Donaciones de Capital					-
Actualización de la Hacienda Pública/Patrimonio					-
Variaciones de la Hacienda Pública / Patrimonio Neto del Ejercicio 2019		68,934	86,775		155,709
Resultado del ejercicio (Ahorro / Desahorro)			155,709		155,709
Resultados de Ejercicios Anteriores		68,934	68,934		0
Revalúos					-
Reservas					-
Saldo Neto en la Hacienda Pública / Patrimonio 2019	280,428	611,116	155,709		735,835

Arq. Claudia Verónica Galaviz Sida.
Director General.
Autorizo

LIC JOSE RAMON IBARRA FLORES
COMISARIO

Ing. Amelée Pérez Aguilar
Coordinador Administrativo
Laboro.





INSTITUTO MUNICIPAL DE INVESTIGACIÓN, PLANEACIÓN,
Y DESARROLLO URBANO DEL MUNICIPIO DE NUEVO LAREDO, TAMPS
Estado de Cambios en la Situación Financiera
Del 01 de Enero al 31 de Diciembre 2019



4

Concepto	Origen	Aplicación
ACTIVO	228,277	72,564
Activo Circulante	77,589	-
Efectivo y Equivalentes	77,576	
Derechos a Recibir Efectivo o Equivalentes	13	
Derechos a Recibir Bienes o Servicios		
Inventarios		
Almacenes		
Estimación por Pérdida o Deterioro de Activos Circulantes		
Otros Activos Circulantes		
Activo No Circulante	150,689	72,564
Inversiones Financieras a Largo Plazo		
Derechos a Recibir Efectivo o Equivalentes a Largo Plazo		
Bienes Inmuebles, Infraestructura y Construcciones en Proceso		
Bienes Muebles		72,564
Activos Intangibles		-
Depreciación, Deterioro y Amortización Acumulada de Bienes	150,689	
Activos Diferidos		
Estimación por Pérdida o Deterioro de Activos No Circulantes		
Otros Activos no Circulantes		
PASIVO	-	4
Pasivo Circulante	-	4
Cuentas por Pagar a Corto Plazo		4
Documentos por Pagar Corto Plazo		
Porción a Corto Plazo de la Deuda Pública a Largo Plazo		
Títulos y Valores a Corto Plazo		
Pasivos Diferidos a Corto Plazo		
Fondos y Bienes de Terceros en Garantía y/o Administración a Corto Plazo		
Provisiones a Corto Plazo		
Otros Pasivos a Corto Plazo		
Pasivo No Circulante		
Cuentas por Pagar a Largo Plazo		
Documentos por Pagar a Largo Plazo		
Deuda Pública a Largo Plazo		
Pasivos Diferidos a Largo Plazo		
Fondos y Bienes de Terceros en Garantía y/o Administración a Largo Plazo		
Provisiones a Largo Plazo		
HACIENDA PÚBLICA / PATRIMONIO		155,709
Hacienda Pública / Patrimonio Contribuido		
Aportaciones		
Donaciones de Capital		
Actualización de la Hacienda Pública / Patrimonio		
Hacienda Pública / Patrimonio Generado	-	155,709
Resultado del Ejercicio (Ahorro/Desahorro)		86,775
Resultado de Ejercicios Anteriores		68,934
Revalúos		
Reservas		
Rectificaciones de Resultados de Ejercicios Anteriores		
Exceso o Insuficiencia en la Actualización de la Hacienda Pública / Patrimonio		



**INSTITUTO MUNICIPAL DE INVESTIGACIÓN, PLANEACIÓN,
Y DESARROLLO URBANO DEL MUNICIPIO DE NUEVO LAREDO, TAMPS**
Estado de Cambios en la Situación Financiera
Del 01 de Enero al 31 de Diciembre 2019



4

Concepto	Origen	Aplicación
Resultado por Posición Monetaria Resultado por Tenencia de Activos no Monetarios		

Arq. Claudia Verónica Galaviz Sida.
Director General.
Autorizo

LIC. JOSE RAMON IBARRA FLORES
COMISARIO

Ing. Anneé Pérez Aguilar
Coordinador Administrativo
Elaboro.





**INSTITUTO MUNICIPAL DE INVESTIGACIÓN, PLANEACIÓN Y DESARROLLO URBANO DEL
MUNICIPIO DE NUEVO LAREDO, TAMPS.**
Estado de Flujos de Efectivo
Del 01 de Enero al 31 de Diciembre 2019



CONCEPTO	2019	2018
Flujos de Efectivo de las Actividades de Operación		
Origen	<u>3,154,073</u>	<u>2,656,600</u>
Impuestos	-	-
Cuotas y Aportaciones de Seguridad Social	-	-
Contribuciones de Mejoras	-	-
Derechos	-	-
Productos de Tipo Corriente	-	-
Aprovechamientos de Tipo Corriente	-	-
Ingresos por Venta de Bienes y Servicios	73	-
Ingresos no Comprendidos en las Fracciones de la Ley de Ingresos Causados en Ejercicios Fiscales Anteriores Pendientes de Liquidación o Pago	-	-
Participaciones y Aportaciones	3,154,000	2,656,600
Transferencias, Asignaciones, Subsidios y Otras Ayudas	-	-
Otros Orígenes de Operación	-	-
Aplicación	<u>3,159,093</u>	<u>2,720,335</u>
Servicios Personales	2,041,791	2,202,244
Materiales y Suministros	145,492	48,405
Servicios Generales	971,810	469,686
Transferencias Internas y Asignaciones al Sector Público	-	-
Transferencias al Resto del Sector Público	-	-
Subsidios y Subvenciones	-	-
Ayudas Sociales	-	-
Pensiones y Jubilaciones	-	-
Transferencias a Fideicomisos, Mandatos y Contratos Análogos	-	-
Transferencias a la Seguridad Social	-	-
Donativos	-	-
Transferencias al Exterior	-	-
Participaciones	-	-
Aportaciones	-	-
Convenios	-	-
Otras Aplicaciones de Operación	-	-
Flujos Netos de Efectivo por Actividades de Operación	- 5,020	- 63,735
Flujos de Efectivo de las Actividades de Inversión		
Origen	<u>-</u>	<u>-</u>
Bienes Inmuebles, Infraestructura y Construcciones en Proceso	-	-
Bienes Muebles	-	-
Otros Orígenes de Inversión	-	-
Aplicación	<u>72,564</u>	<u>529,394</u>
Bienes Inmuebles, Infraestructura y Construcciones en Proceso	-	-
Bienes Muebles	72,564	519,394
Otros Orígenes de Inversión	-	10,000
Flujos Netos de Efectivo por Actividades de Inversión	- 72,564	- 529,394
Flujos de Efectivo de las Actividades de Financiamiento		
Origen	<u>-</u>	<u>-</u>
Endeudamiento Neto	-	-
Interno	-	-
Externo	-	-
Otros Orígenes de Financiamiento	-	-
Aplicación	<u>-</u>	<u>-</u>
Servicios de la Deuda	-	-
Interno	-	-
Externo	-	-
Otras Aplicaciones de Financiamiento	-	-
Flujos Netos de Efectivo por Actividades de Financiamiento	-	-
Incremento/Disminución Neta en el Efectivo y Equivalentes al Efectivo	- 77,585	- 593,129



INSTITUTO MUNICIPAL DE INVESTIGACIÓN, PLANEACIÓN Y DESARROLLO URBANO DEL MUNICIPIO DE NUEVO LAREDO, TAMPS.
Estado de Flujos de Efectivo
Del 01 de Enero al 31 de Diciembre 2019



CONCEPTO
 Efectivo y Equivalente al Efectivo al Inicio del Ejercicio
 Efectivo y Equivalente al Efectivo al Final del Ejercicio

	2019	2018
	155,421	764,830
	77,846	155,421

Arq. Claudia Verónica Galaviz Sida.
 Director General.
 Autorizo

LIC. JOSE RAMON IBARRA FLORES
 COMISARIO

Ing. Aimee Pérez Aguilar
 Coordinador Administrativo
 Elaboro.



INSTITUTO MUNICIPAL DE INVESTIGACIÓN, PLANEACIÓN Y DESARROLLO URBANO DEL MUNICIPIO DE
NUEVO LAREDO, TAMPS.



ADU


Estado Analítico del Activo
Del 01 de Enero al 31 de Diciembre de 2019

Concepto	Saldo Inicial 1	Cargos del Período 2	Abonos del Período 3	Saldo Final 4 (1+2-3)	Variación del Período 5= (4 - 1)
ACTIVO	902,171	6,495,202	6,650,915	746,458	155,713
<i>Activo Circulante</i>	<i>155,154</i>	<i>6,422,638</i>	<i>6,500,227</i>	<i>77,565</i>	<i>77,589</i>
Efectivo y Equivalentes	155,421	3,190,193	3,267,769	77,846	77,576
Derechos a Recibir Efectivo o Equivalentes	267	3,232,445	3,232,458	281	13
Derechos a Recibir Bienes o Servicios	-	-	-	-	-
Inventarios	-	-	-	-	-
Almacenes	-	-	-	-	-
Estimación por Pérdida o Deterioro de Activos Circulantes	-	-	-	-	-
Otros Activos Circulantes	-	-	-	-	-
<i>Activo No Circulante</i>	<i>747,017</i>	<i>72,564</i>	<i>150,688</i>	<i>668,893</i>	<i>78,124</i>
Inversiones Financieras a Largo Plazo	-	-	-	-	-
Derechos a Recibir Efectivo o Equivalentes a Largo Plazo	-	-	-	-	-
Bienes Inmuebles, Infraestructura y Construcciones en Proceso	-	-	-	-	-
Bienes Muebles	799,823	72,564	-	872,387	72,564
Activos Intangibles	30,599	-	-	30,599	-
Depreciación, Deterioro y Amortización Acumulada de Bienes	83,405	-	150,688	234,093	150,688
Activos Diferidos	-	-	-	-	-
Estimación por Pérdida o Deterioro de Activos No Circulantes	-	-	-	-	-
Otros Activos no Circulantes	-	-	-	-	-

Claudia Verónica Galaviz Sida.
Director General.
Autorizo

LIC. JOSE RAMON IBARRA FLORES
COMISARIO

Ing. Aimee Pérez Aguilar
Coordinador Administrativo
Elaboro.





INSTITUTO MUNICIPAL DE INVESTIGACIÓN, PLANEACIÓN Y DESARROLLO URBANO DEL MUNICIPIO DE NUEVO LAREDO, TAMPS.

Estado Analítico de Ingresos
Del 01 de Enero al 31 de Diciembre 2019

Rubros de los Ingresos	Ingreso					Diferencia (6 = 5 - 1)
	Estimado	Ampliaciones y Reducciones	Modificado	Devengado	Recaudado	
	(1)	(2)	(3= 1 + 2)	(4)	(5)	
Impuestos			-			-
Cuotas y Aportaciones de Seguridad Social			-			-
Contribuciones de Mejoras			-			-
Derechos			-			-
Productos			-			-
Corriente			-			-
Capital			-			-
Aprovechamientos			-			-
Corriente			-			-
Capital			-			-
Ingresos por Ventas de Bienes y Servicios				73	73	73
Participaciones y Aportaciones	3,892,000		3,892,000	3,154,000	3,154,000	738,000
Transferencias, Asignaciones, Subsidios y Otras Ayudas						
Ingresos Derivados de Financiamientos						
Total	3,892,000	-	3,892,000	3,154,073	3,154,073	737,927
				Ingresos excedentes ¹		
Estado Analítico de Ingresos por Fuente de Financiamiento	Ingreso					Diferencia (6 = 5 - 1)
	Estimado	Ampliaciones y Reducciones	Modificado	Devengado	Recaudado	
	(1)	(2)	(3= 1 + 2)	(4)	(5)	
Ingresos del Gobierno						737,927
Impuestos			-			-
Contribuciones de Mejoras			-			-
Derechos			-			-
Productos			-			-
Corriente			-			-
Capital			-			-
Aprovechamientos			-			-
Corriente			-			-
Capital			-			-
Ingresos por Ventas de Bienes y Servicios				73	73	73
Participaciones y Aportaciones	3,892,000		3,892,000	3,154,000	3,154,000	738,000
Transferencias, Asignaciones, Subsidios y Otras Ayudas						
Ingresos de Organismos y Empresas						-
Cuotas y Aportaciones de Seguridad Social			-			-
Ingresos por Ventas de Bienes y Servicios			-			-
Transferencias, Asignaciones, Subsidios y Otras Ayudas			-			-
Ingresos Derivados de Financiamiento						-
Ingresos Derivados de Financiamiento			-			-
Total	3,892,000	-	3,892,000	3,154,073	3,154,073	737,927
				Ingresos excedentes ¹		

¹Los ingresos excedentes se presentan para efecto de cumplimiento de la Ley General de Contabilidad Gubernamental y el importe reflejado debe ser siempre mayor a cero.

Arq. Claudia Verónica Galaviz Sida.
Directora General.
Autorizo

LIC. JOSE RAMON IBARRA FLORES
COMISARIO

Ing. Aimee Pérez Aguilar
Coordinador Administrativo
Elaboro.




INSTITUTO MUNICIPAL DE INVESTIGACIÓN, PLANEACIÓN Y DESARROLLO URBANO DEL MUNICIPIO DE NUEVO LAREDO, TAMPS.

Estado Analítico del Ejercicio del Presupuesto de Egresos
Clasificación por Objeto del Gasto Capítulo del Gasto (Capítulo y Concepto)
Del 01 de Enero al 31 de Diciembre 2019

Concepto		Egresos					Subejercicio
		Aprobado	Ampliaciones/ (Reducciones)	Modificado	Devengado	Pagado	
		1	2	(3=1+2)	4	5	
1000	Servicios Personales	\$ 2,183,449	\$ 1,723	\$ 2,185,172	\$ 2,041,791	\$ 2,041,791	\$ 143,381
1100	Remuneraciones al Personal de Carácter Permanente						
1200	Remuneraciones al Personal de Caracter Transitorio	\$ 1,972,534	\$ 34,663	\$ 2,007,198	\$ 1,863,817	\$ 1,863,817	\$ 143,381
1300	Remuneraciones Adicionales y Especiales	\$ 101,700	\$ 1,723	\$ 103,423	\$ 103,423	\$ 103,423	\$ -
1400	Seguridad Social						
1500	Otras Prestaciones Sociales y Económicas	\$ 109,215	-\$ 34,663	\$ 74,552	\$ 74,552	\$ 74,552	\$ -
1600	Previsiones						
1700	Pago de Estímulos a Servidores Públicos						
2000	Materiales y Suministros	\$ 45,561	\$ 99,931	\$ 145,492	\$ 145,492	\$ 145,492	\$ -
2100	Materiales de Administración, Emisión de Documentos y Artículos Oficiales	\$ 25,241	\$ 59,100	\$ 84,341	\$ 84,341	\$ 84,341	\$ -
2200	Alimentos y Utensilios	\$ 6,320	\$ 10,221	\$ 16,541	\$ 16,541	\$ 16,541	\$ -
2300	Materias Primas y Materiales De Producción y Comercialización			\$ -			
2400	Materiales y Artículos de Construcción y de Reparación			\$ -			
2500	Productos Químicos, Farmacéuticos y de Laboratorio			\$ -			
2600	Combustibles, Lubricantes y Aditivos	\$ 14,000		\$ 14,000	\$ 14,000	\$ 14,000	\$ -
2700	Vestuario, Blancos, Prendas de Protección y Artículos Deportivos		\$ 8,640	\$ 8,640	\$ 8,640	\$ 8,640	\$ -
2800	Materiales y Suministros para Seguridad						
2900	Herramientas, Refacciones y Accesorios Menores		\$ 21,969	\$ 21,969	\$ 21,969	\$ 21,969	\$ -
3000	Servicios Generales	\$ 1,659,466	-\$ 15,840	\$ 1,643,626	\$ 971,810	\$ 971,810	\$ 671,816
3100	Servicios Básicos	\$ 123,484	-\$ 8,970	\$ 114,514	\$ 92,142	\$ 92,142	\$ 22,372
3200	Servicios de Arrendamiento	\$ 55,000		\$ 55,000	\$ 39,954	\$ 39,954	\$ 15,046
3300	Servicios Profesionales, Científicos, Técnicos y Otros Servicios	\$ 1,395,450	-\$ 25,111	\$ 1,370,339	\$ 759,360	\$ 759,360	\$ 610,979
3400	Servicios Financieros, Bancarios y Comerciales	\$ 19,800	\$ 3,041	\$ 22,842	\$ 20,844	\$ 20,844	\$ 1,998
3500	Servicios de Instalación, Reparación y Mantenimiento	\$ 11,000	\$ 10,529	\$ 21,529	\$ 16,482	\$ 16,482	\$ 5,047
3600	Servicios de Comunicación Social y Publicidad						
3700	Servicios de Traslado y Viáticos	\$ 54,732	\$ 4,670	\$ 59,402	\$ 43,029	\$ 43,029	\$ 16,374
3800	Servicios Oficiales			\$ -		\$ -	\$ -
3900	Otros Servicios Generales						
4000	Transferencias, Asignaciones, Subsidios y Otras Ayudas	\$ -	\$ -	\$ -	\$ -	\$ -	\$ -
4100	Transferencias Internas y Asignaciones al Sector Público						
4200	Transferencias al Resto del Sector Público						
4300	Subsidios y Subvenciones						
4400	Ayudas Sociales						
4500	Pensiones y Jubilaciones						
4600	Transferencias a Fideicomisos, Mandatos y Otros Análogos						


INSTITUTO MUNICIPAL DE INVESTIGACIÓN, PLANEACIÓN Y DESARROLLO URBANO DEL MUNICIPIO DE NUEVO LAREDO, TAMPS.

Estado Analítico del Ejercicio del Presupuesto de Egresos

Clasificación por Objeto del Gasto Capítulo del Gasto (Capítulo y Concepto)

Del 01 de Enero al 31 de Diciembre 2019



Concepto	Egresos					Subejercicio 6 = (3 - 4)	
	Aprobado	Ampliaciones/ (Reducciones)	Modificado	Devengado	Pagado		
	1	2	(3=1+2)	4	5		
4700	Transferencias a la Seguridad Social						
4800	Donativos						
4900	Transferencias al Exterior						
5000	Bienes Muebles, Inmuebles e Intangibles	\$ 3,523	\$ 69,041	\$ 72,564	\$ 72,564	\$ 72,564	\$ -
5100	Mobiliario y Equipo de Administración	\$ 3,523	\$ 69,041	\$ 72,564	\$ 72,564	\$ 72,564	\$ -
5200	Mobiliario y Equipo Educativo y Recreativo						
5300	Equipo e Instrumental Médico y de Laboratorio						
5400	Vehículos y Equipo de Transporte						
5500	Equipo de Defensa y Seguridad						
5600	Maquinaria, Otros Equipos y Herramientas						
5700	Activos Biológicos						
5800	Bienes Inmuebles						
5900	Activos Intangibles						
6000	Inversión Pública	\$ -	\$ -	\$ -	\$ -	\$ -	\$ -
6100	Obra Pública en Bienes de Dominio Público						
6200	Obra Pública en Bienes Propios						
6300	Proyectos Productivos y Acciones de Fomento						
7000	Inversiones Financieras y Otras Provisiones	\$ -	\$ -	\$ -	\$ -	\$ -	\$ -
7100	Inversiones para el Fomento de Actividades Productivas						
7200	Acciones y Participaciones de Capital						
7300	Compra de Títulos y Valores						
7400	Concesión de Préstamos						
7500	Inversiones en Fideicomisos, Mandatos y otros Análogos						
7600	Otras Inversiones Financieras						
7900	Provisiones para Contingencias y Otras Erogaciones Especiales						
8000	Participaciones y Aportaciones	\$ -	\$ -	\$ -	\$ -	\$ -	\$ -
8100	Participaciones						
8300	Aportaciones						
8500	Convenios						
9000	Deuda Pública	\$ 154,854	-\$ 154,854	\$ -	\$ -	\$ -	\$ -
9100	Amortización de la Deuda Pública						
9200	Intereses de la Deuda Pública						
9300	Comisiones de la Deuda Pública						
9400	Gastos de la Deuda Pública						
9500	Costo por Coberturas						



INSTITUTO MUNICIPAL DE INVESTIGACIÓN, PLANEACIÓN Y DESARROLLO URBANO DEL MUNICIPIO DE NUEVO LAREDO, TAMPS.



Estado Analítico del Ejercicio del Presupuesto de Egresos
Clasificación por Objeto del Gasto Capítulo del Gasto (Capítulo y Concepto)
Del 01 de Enero al 31 de Diciembre 2019

Concepto	Egresos					Subejercicio 6 = (3 - 4)
	Aprobado	Ampliaciones/ (Reducciones)	Modificado	Devengado	Pagado	
	1	2	(3=1+2)	4	5	
9600 Apoyos Financieros						
9900 Adeudos de Ejercicios Fiscales Anteriores (ADEFAS)	\$ 154,854	-\$ 154,854	\$ -			\$ -
TOTALES	\$ 4,046,854	\$ 0	\$ 4,046,854	\$ 3,231,658	\$ 3,231,658	\$ 815,197

Arq. Claudia Verónica Galaviz Sida.
 Director General.
 Autorizo

LIC. JOSE RAMON IBARRA FLORES
 COMISARIO

Ing. Almeé Pérez Aguilar
 Coordinador Administrativo
 Elabora.





INSTITUTO MUNICIPAL DE INVESTIGACION PLANEACION Y DESARROLLO URBANO DE NUEVO LAREDO
Estado Analítico del Ejercicio del Presupuesto de Egresos
Clasificación por Objeto del Gasto Capítulo del Gasto (Capítulo, Concepto y Partida)
Del 01 de Enero al 31 de Diciembre de 2019



Concepto	Egresos					Subejercicio
	Aprobado	Ampliaciones/ (Reducciones)	Modificado	Devengado	Pagado	
	1	2	(3=1+2)	4	5	
1000 Servicios Personales	\$ 2,183,449	\$ 1,723	\$ 2,185,172	\$ 2,041,791	\$ 2,041,791	\$ 143,381
1100 Remuneraciones al Personal de Carácter Permanente						
113 Sueldos base al personal permanente						
1200 Remuneraciones al Personal de Carácter Transitorio	\$ 1,972,534	\$ 34,663	\$ 2,007,198	\$ 1,863,817	\$ 1,863,817	\$ 143,381
121 Honorarios asimilables a salarios	\$ 1,972,534	\$ 34,663	\$ 2,007,198	\$ 1,863,817	\$ 1,863,817	\$ 143,381
122 Sueldos base al personal eventual						
124 Retribución a los representantes de los trabajadores y de los patrones en la Junta de Conciliación y Arbitraje						
1300 Remuneraciones Adicionales y Especiales	\$ 101,700	\$ 1,723	\$ 103,423	\$ 103,423	\$ 103,423	\$ -
131 Primas por años de servicios efectivos prestados						
132 Primas de vacaciones, dominical y gratificación de fin de año	\$ 101,700	\$ 1,723	\$ 103,423	\$ 103,423	\$ 103,423	\$ -
133 Horas extraordinarias						
134 Compensaciones						
1400 Seguridad Social						
141 Aportaciones de seguridad social						
142 Aportaciones a fondos de vivienda						
143 Aportaciones al sistema para el retiro						
144 Aportaciones para seguros						
1500 Otras Prestaciones Sociales y Económicas	\$ 109,215	-\$ 34,663	\$ 74,552	\$ 74,552	\$ 74,552	\$ -
151 Cuotas para el fondo de ahorro y fondo de trabajo						
152 Indemnizaciones	\$ 109,215	-\$ 34,663	\$ 74,552	\$ 74,552	\$ 74,552	\$ -
154 Prestaciones contractuales						
155 Apoyos a la capacitación de los servidores públicos						
159 Otras prestaciones sociales y económicas						
1600 Previsiones						
161 Previsiones de carácter laboral, económica y de seguridad social						
1700 Pago de Estímulos a Servidores Públicos						
171 Estímulos						
2000 Materiales y Suministros	\$ 45,561	\$ 99,931	\$ 145,492	\$ 145,492	\$ 145,492	\$ -
2100 Materiales de Administración, Emisión de Documentos y Artículos Oficiales	\$ 25,241	\$ 59,100	\$ 84,341	\$ 84,341	\$ 84,341	\$ -
211 Materiales, útiles y equipos menores de oficina	\$ 8,882	\$ 36,686	\$ 45,568	\$ 45,568	\$ 45,568	\$ -
212 Materiales y útiles de impresión y reproducción	\$ 14,194	\$ 13,301	\$ 27,495	\$ 27,495	\$ 27,495	\$ -
214 Materiales, útiles y equipos menores de tecnologías de la información y comunicaciones				\$ -	\$ -	\$ -
215 Material impreso e información digital			\$ -	\$ -	\$ -	\$ -
216 Material de limpieza	\$ 2,165	\$ 9,114	\$ 11,278	\$ 11,278	\$ 11,278	\$ -
217 Materiales y útiles de enseñanza						
218 Materiales para el registro e identificación de bienes y personas						
2200 Alimentos y Utensilios	\$ 6,320	\$ 10,221	\$ 16,541	\$ 16,541	\$ 16,541	\$ -
221 Productos alimenticios para personas	\$ 6,320	\$ 3,636	\$ 9,956	\$ 9,956	\$ 9,956	\$ -
223 Utensilios para el servicio de alimentación		\$ 6,586	\$ 6,586	\$ 6,586	\$ 6,586	\$ -

"Bajo protesta de decir verdad declaramos que los Estados Financieros y sus notas, son razonablemente correctos y son responsabilidad del emisor"



INSTITUTO MUNICIPAL DE INVESTIGACION PLANEACION Y DESARROLLO URBANO DE NUEVO LAREDO
Estado Analítico del Ejercicio del Presupuesto de Egresos
Clasificación por Objeto del Gasto Capítulo del Gasto (Capítulo, Concepto y Partida)
Del 01 de Enero al 31 de Diciembre de 2019



Concepto	Egresos					Subejercicio 6 = (3 - 4)
	Aprobado	Ampliaciones/ (Reducciones)	Modificado	Devengado	Pagado	
	1	2	(3=1+2)	4	5	
2300 <i>Materias Primas y Materiales De Producción y Comercialización</i>						
2400 <i>Materiales y Artículos de Construcción y de Reparación</i>						
241 Productos minerales no metálicos						
242 Cemento y productos de concreto						
243 Cal, yeso y productos de yeso						
244 Madera y productos de madera						
245 Vidrio y productos de vidrio						
246 Material eléctrico y electrónico						
247 Artículos metálicos para la construcción						
248 Materiales complementarios						
249 Otros materiales y artículos de construcción y reparación						
2500 <i>Productos Químicos, Farmacéuticos y de Laboratorio</i>						
251 Productos químicos básicos						
252 Fertilizantes, pesticidas y otros agroquímicos						
253 Medicinas y productos farmacéuticos						
254 Materiales, accesorios y suministros médicos						
255 Materiales, accesorios y suministros de laboratorio						
256 Fibras sintéticas, hules, plásticos y derivados						
259 Otros productos químicos						
2600 <i>Combustibles, Lubricantes y Aditivos</i>	\$ 14,000	\$ -	\$ 14,000	\$ 14,000	\$ 14,000	\$ -
261 Combustibles, lubricantes y aditivos	\$ 14,000		\$ 14,000	\$ 14,000	\$ 14,000	\$ -
2700 <i>Vestuario, Blancos, Prendas de Protección y Artículos Deportivos</i>		\$ 8,640	\$ 8,640	\$ 8,640	\$ 8,640	\$ -
271 Vestuario y uniformes		\$ 8,640	\$ 8,640	\$ 8,640	\$ 8,640	\$ -
272 Prendas de seguridad y protección personal						
273 Artículos deportivos						
274 Productos textiles						
275 Blancos y otros productos textiles, excepto prendas de vestir						
2800 <i>Materiales y Suministros para Seguridad</i>						
2900 <i>Herramientas, Refacciones y Accesorios Menores</i>		\$ 21,969	\$ 21,969	\$ 21,969	\$ 21,969	\$ -
291 Herramientas menores						
292 Refacciones y accesorios menores de edificios						
293 Refacciones y accesorios menores de mobiliario y equipo de administración, educacional y recreativo						
294 Refacciones y accesorios menores de equipo de cómputo y tecnologías de la información		\$ 21,969	\$ 21,969	\$ 21,969	\$ 21,969	\$ -
295 Refacciones y accesorios menores de equipo e instrumental médico y de laboratorio						
296 Refacciones y accesorios menores de equipo de transporte						
298 Refacciones y accesorios menores de maquinaria y otros equipos						
299 Refacciones y accesorios menores otros bienes muebles						
3000 <i>Servicios Generales</i>	\$ 1,659,466	-\$ 15,840	\$ 1,643,626	\$ 971,810	\$ 971,810	\$ 671,816
3100 <i>Servicios Básicos</i>	\$ 123,484	-\$ 8,970	\$ 114,514	\$ 92,142	\$ 92,142	\$ 22,372

"Bajo protesta de decir verdad declaramos que los Estados Financieros y sus notas, son razonablemente correctos y son responsabilidad del emisor"



INSTITUTO MUNICIPAL DE INVESTIGACION PLANEACION Y DESARROLLO URBANO DE NUEVO LAREDO
Estado Analítico del Ejercicio del Presupuesto de Egresos
Clasificación por Objeto del Gasto Capítulo del Gasto (Capítulo, Concepto y Partida)
Del 01 de Enero al 31 de Diciembre de 2019



Concepto		Egresos					Subejercicio
		Aprobado	Ampliaciones/ (Reducciones)	Modificado	Devengado	Pagado	
		1	2	(3=1+2)	4	5	
311	Energía eléctrica	\$ 106,000	-\$ 10,000	\$ 96,000	\$ 75,491	\$ 75,491	\$ 20,509
313	Agua				\$ -	\$ -	
314	Telefonía tradicional	\$ 6,840	\$ 1,030	\$ 7,870	\$ 7,870	\$ 7,870	\$ -
315	Telefonía celular				\$ -	\$ -	
316	Servicios de telecomunicaciones y satélites				\$ -	\$ -	
317	Servicios de acceso de Internet, redes y procesamiento de información	\$ 7,644		\$ 7,644	\$ 5,865	\$ 5,865	\$ 1,779
318	Servicios postales y telegráficos	\$ 3,000		\$ 3,000	\$ 2,916	\$ 2,916	\$ 84
319	Servicios integrales y otros servicios						
3200	Servicios de Arrendamiento	\$ 55,000	\$ -	\$ 55,000	\$ 39,954	\$ 39,954	\$ 15,046
321	Arrendamiento de terrenos						
322	Arrendamiento de edificios						
323	Arrendamiento de mobiliario y equipo de administración, educacional y recreativo	\$ 55,000		\$ 55,000	\$ 39,954	\$ 39,954	\$ 15,046
324	Arrendamiento de equipo e instrumental médico y de laboratorio						
325	Arrendamiento de equipo de transporte						
326	Arrendamiento de maquinaria, otros equipos y herramientas						
327	Arrendamiento de activos intangibles						
328	Arrendamiento financiero						
329	Otros arrendamientos						
3300	Servicios Profesionales, Científicos, Técnicos y Otros Servicios	\$ 1,395,450	-\$ 25,111	\$ 1,370,339	\$ 759,360	\$ 759,360	\$ 610,979
331	Servicios legales, de contabilidad, auditoría y relacionados		\$ 38,618	\$ 58,618	\$ 46,226	\$ 46,226	\$ 12,392
332	Servicios de diseño, arquitectura, ingeniería y actividades relacionadas				\$ -	\$ -	
333	Servicios de consultoría administrativa, procesos, técnica y en tecnologías de la información	\$ 1,392,000	-\$ 84,341	\$ 1,307,659	\$ 709,072	\$ 709,072	\$ 598,587
335	Servicios de investigación científica y desarrollo				\$ -	\$ -	
336	Servicios de apoyo administrativo, traducción, fotocopiado e impresión				\$ -	\$ -	
338	Servicios de vigilancia	\$ 3,450	\$ 612	\$ 4,062	\$ 4,062	\$ 4,062	\$ -
3400	Servicios Financieros, Bancarios y Comerciales	\$ 19,800	\$ 3,041	\$ 22,842	\$ 20,844	\$ 20,844	\$ 1,998
341	Servicios financieros y bancarios	\$ 10,200		\$ 10,200	\$ 8,202	\$ 8,202	\$ 1,998
345	Seguro de bienes patrimoniales	\$ 9,600	\$ 3,041	\$ 12,642	\$ 12,642	\$ 12,642	\$ 0
347	Fletes y maniobras						
349	Servicios financieros, bancarios y comerciales integrales						
3500	Servicios de Instalación, Reparación, Mantenimiento y Conservación	\$ 11,000	\$ 10,529	\$ 21,529	\$ 16,482	\$ 16,482	\$ 5,047
351	Conservación y mantenimiento menor de inmuebles						
352	Instalación, reparación y mantenimiento de mobiliario y equipo de administración, educacional y recreativo						
353	Instalación, reparación y mantenimiento de equipo de cómputo y tecnología de la información						
355	Reparación y mantenimiento de equipo de transporte	\$ 5,000	\$ 5,000	\$ 10,000	\$ 4,953	\$ 4,953	\$ 5,047
356	Reparación y mantenimiento de equipo de defensa y seguridad				\$ -	\$ -	
357	Instalación, reparación y mantenimiento de maquinaria, otros equipos y herramienta	\$ 6,000	\$ 5,529	\$ 11,529	\$ 11,529	\$ 11,529	\$ -

"Bajo protesta de decir verdad declaramos que los Estados Financieros y sus notas, son razonablemente correctos y son responsabilidad del emisor"



INSTITUTO MUNICIPAL DE INVESTIGACION PLANEACION Y DESARROLLO URBANO DE NUEVO LAREDO
Estado Analítico del Ejercicio del Presupuesto de Egresos
Clasificación por Objeto del Gasto Capítulo del Gasto (Capítulo, Concepto y Partida)
Del 01 de Enero al 31 de Diciembre de 2019

Concepto	Egresos					Subejercicio 6 = (3 - 4)	
	Aprobado	Ampliaciones/ (Reducciones)	Modificado	Devengado	Pagado		
	1	2	(3=1+2)	4	5		
358	Servicios de limpieza y manejo de desechos						
359	Servicios de jardinería y fumigación						
3600	Servicios de Comunicación Social y Publicidad	\$ -	\$ -	\$ -	\$ -	\$ -	\$ -
361	Difusión por radio, televisión y otros medios de mensajes sobre programas y actividades gubernamentales						
362	Difusión por radio, televisión y otros medios de mensajes comerciales para promover la venta de bienes o servicios						
363	Servicios de creatividad, preproducción y producción de publicidad, excepto Internet						
369	Otros servicios de información						
3700	Servicios de Traslado y Viáticos	\$ 54,732	\$ 4,670	\$ 59,402	\$ 43,029	\$ 43,029	\$ 16,374
371	Pasajes aéreos						
372	Pasajes terrestres	\$ 16,500	\$ 4,670	\$ 21,170	\$ 21,170	\$ 21,170	\$ -
375	Viáticos en el país	\$ 38,232		\$ 38,232	\$ 21,858	\$ 21,858	\$ 16,374
3800	Servicios Oficiales	\$ -	\$ -	\$ -	\$ -	\$ -	\$ -
382	Gastos de orden social y cultural						
383	Congresos y convenciones						
385	Gastos de representación						
3900	Otros Servicios Generales	\$ -	\$ -	\$ -	\$ -	\$ -	\$ -
392	Impuestos y derechos						
395	Penas, multas, accesorios y actualizaciones						
396	Otros gastos por responsabilidades						
398	Impuesto sobre nóminas y otros que se deriven de una relación laboral						
399	Otros servicios generales						
4000	Transferencias, Asignaciones, Subsidios y Otras Ayudas	\$ -	\$ -	\$ -	\$ -	\$ -	\$ -
4100	Transferencias Internas y Asignaciones al Sector Público						
415	Transferencias internas otorgadas a entidades paraestatales no empresariales y no financieras						
4200	Transferencias al Resto del Sector Público	\$ -	\$ -	\$ -	\$ -	\$ -	\$ -
4300	Subsidios y Subvenciones	\$ -	\$ -	\$ -	\$ -	\$ -	\$ -
4400	Ayudas Sociales	\$ -	\$ -	\$ -	\$ -	\$ -	\$ -
441	Ayudas sociales a personas						
442	Becas y otras ayudas para programas de capacitación						
445	Ayudas sociales a instituciones sin fines de lucro						
4500	Pensiones y Jubilaciones			\$ -			\$ -
4600	Transferencias a Fideicomisos, Mandatos y Otros Análogos			\$ -			\$ -
4700	Transferencias a la Seguridad Social			\$ -			\$ -
4800	Donativos			\$ -			\$ -
4900	Transferencias al Exterior			\$ -			\$ -
5000	Bienes Muebles, Inmuebles e Intangibles	\$ 3,523	\$ 69,041	\$ 72,564	\$ 72,564	\$ 72,564	\$ -
5100	Mobiliario y Equipo de Administración	\$ 3,523	\$ 69,041	\$ 72,564	\$ 72,564	\$ 72,564	\$ -
511	Muebles de oficina y estantería						

"Bajo protesta de decir verdad declaramos que los Estados Financieros y sus notas, son razonablemente correctos y son responsabilidad del emisor"



INSTITUTO MUNICIPAL DE INVESTIGACION PLANEACION Y DESARROLLO URBANO DE NUEVO LAREDO
Estado Analítico del Ejercicio del Presupuesto de Egresos
Clasificación por Objeto del Gasto Capítulo del Gasto (Capítulo, Concepto y Partida)
Del 01 de Enero al 31 de Diciembre de 2019



Concepto	Egresos					Subejercicio 6 = (3 - 4)
	Aprobado	Ampliaciones/ (Reducciones)	Modificado	Devengado	Pagado	
	1	2	(3=1+2)	4	5	
512 Muebles, excepto de oficina y estantería						
515 Equipo de cómputo y de tecnologías de la información	\$ 3,523	\$ 69,041	\$ 72,564	\$ 72,564	\$ 72,564	\$ -
519 Otros mobiliarios y equipos de administración						
5200 Mobiliario y Equipo Educativo y Recreativo	\$ -	\$ -	\$ -	\$ -	\$ -	\$ -
521 Equipos y aparatos audiovisuales						
522 Aparatos deportivos						
523 Cámaras fotográficas y de video						
529 Otro mobiliario y equipo educativo y recreativo						
5300 Equipo e Instrumental Médico y de Laboratorio	\$ -	\$ -	\$ -	\$ -	\$ -	\$ -
531 Equipo médico y de laboratorio						
532 Instrumental médico y de laboratorio						
5400 Vehículos y Equipo de Transporte	\$ -	\$ -	\$ -	\$ -	\$ -	\$ -
541 Vehículos y equipo de transporte						
543 Equipo aeroespacial						
5500 Equipo de Defensa y Seguridad	\$ -	\$ -	\$ -	\$ -	\$ -	\$ -
5600 Maquinaria, Otros Equipos y Herramientas	\$ -	\$ -	\$ -	\$ -	\$ -	\$ -
561 Maquinaria y equipo agropecuario						
562 Maquinaria y equipo industrial						
563 Maquinaria y equipo de construcción						
564 Sistemas de aire acondicionado, calefacción y de refrigeración industrial y comercial						
565 Equipo de comunicación y telecomunicación						
566 Equipos de generación eléctrica, aparatos y accesorios eléctricos						
567 Herramientas y máquinas-herramienta						
569 Otros equipos						
5700 Activos Biológicos			\$ -			\$ -
5800 Bienes Inmuebles	\$ -	\$ -	\$ -	\$ -	\$ -	\$ -
581 Terrenos						
583 Edificios no residenciales						
589 Otros bienes inmuebles						
5900 Activos Intangibles	\$ -	\$ -	\$ -	\$ -	\$ -	\$ -
591 Software						
597 Licencias informáticas e intelectuales						
599 Otros activos intangibles						
6000 Inversión Pública	\$ -	\$ -	\$ -	\$ -	\$ -	\$ -
6100 Obra Pública en Bienes de Dominio Público	\$ -	\$ -	\$ -	\$ -	\$ -	\$ -
611 Edificación no habitacional						
614 División de terrenos y construcción de obras de urbanización						
617 Instalaciones y equipamiento en construcciones						
6200 Obra Pública en Bienes Propios	\$ -	\$ -	\$ -	\$ -	\$ -	\$ -
622 Edificación no habitacional						
624 División de terrenos y construcción de obras de urbanización						



INSTITUTO MUNICIPAL DE INVESTIGACION PLANEACION Y DESARROLLO URBANO DE NUEVO LAREDO
Estado Analítico del Ejercicio del Presupuesto de Egresos
Clasificación por Objeto del Gasto Capítulo del Gasto (Capítulo, Concepto y Partida)
Del 01 de Enero al 31 de Diciembre de 2019



Concepto	Egresos					Subejercicio 6 = (3 - 4)	
	Aprobado	Ampliaciones/ (Reducciones)	Modificado	Devengado	Pagado		
	1	2	(3=1+2)	4	5		
627	Instalaciones y equipamiento en construcciones						
629	Trabajos de acabados en edificaciones y otros trabajos especializados						
6300	Proyectos Productivos y Acciones de Fomento						
7000	Inversiones Financieras y Otras Provisiones	\$ -	\$ -	\$ -	\$ -	\$ -	\$ -
7100	Inversiones para el Fomento de Actividades Productivas			\$ -			\$ -
7200	Acciones y Participaciones de Capital			\$ -			\$ -
7300	Compra de Títulos y Valores			\$ -			\$ -
7400	Concesión de Préstamos			\$ -			\$ -
7500	Inversiones en Fideicomisos, Mandatos y otros Análogos			\$ -			\$ -
7600	Otras Inversiones Financieras			\$ -			\$ -
7900	Provisiones para Contingencias y Otras Erogaciones Especiales			\$ -			\$ -
8000	Participaciones y Aportaciones	\$ -	\$ -	\$ -	\$ -	\$ -	\$ -
8100	Participaciones			\$ -			\$ -
8300	Aportaciones			\$ -			\$ -
8500	Convenios	\$ -	\$ -	\$ -	\$ -	\$ -	\$ -
851	Convenios de reasignación						
9000	Deuda Pública	\$ 154,854	\$ 154,854	\$ -	\$ -	\$ -	\$ -
9100	Amortización de la Deuda Pública	\$ -	\$ -	\$ -	\$ -	\$ -	\$ -
911	Amortización de la deuda interna con instituciones de crédito						
9200	Intereses de la Deuda Pública	\$ -	\$ -	\$ -	\$ -	\$ -	\$ -
921	Intereses de la deuda interna con instituciones de crédito						
9300	Comisiones de la Deuda Pública			\$ -			\$ -
9400	Gastos de la Deuda Pública			\$ -			\$ -
9500	Costo por Coberturas			\$ -			\$ -
9600	Apoyos Financieros			\$ -			\$ -
9900	Adeudos de Ejercicios Fiscales Anteriores (ADEFAS)	\$ 154,854	\$ 154,854	\$ -	\$ -	\$ -	\$ -
991	ADEFAS	\$ 154,854	\$ 154,854	\$ -	\$ -	\$ -	\$ -
TOTALES		\$ 4,046,854	\$ 0	\$ 4,046,854	\$ 3,231,658	\$ 3,231,658	\$ 815,197

Arq. Claudia Verónica Galaviz Sida.
 Director General.
 Autorizo

LIC. JOSE RAMON IBARRA FLORES
 COMISARIO

Ing. Arné Pérez Aguilar
 Coordinador Administrativo
 Elabora.



INSTITUTO DE INVESTIGACION PLANEACION Y DESARROLLO URBANO DE NUEVO LAREDO
 Estado Analítico del Ejercicio del Presupuesto de Egresos
 Clasificación Económica (por Tipo de Gasto)
 Del 01 de Enero al 31 de Diciembre de 2019

Concepto	Egresos					Subejercicio 6 = (3 - 4)
	Aprobado	Ampliaciones/ (Reducciones)	Modificado	Devengado	Pagado	
	1	2	(3=1+2)	4	5	
01 Gasto Corriente	3,850,245	85,813	3,936,058	3,159,093	3,159,093	776,965
02 Gasto de Capital	41,755	69,041	110,796	72,564	72,564	38,232
03 Amortización de la Deuda y Disminución de Pasivos	154,854	(154,854)	-	-	-	-
TOTALES	4,046,854	0	4,046,854	3,231,658	3,231,658	815,197


Arq. Claudia Verónica Galaviz Sida.
 Director General
 Autoriza

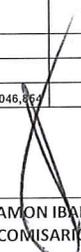
LIC. JOSE RAMON IBARRA FLORES
 COMISARIO


Ing. Aimeé Pérez Aguilar
 Coordinador Administrativo
 Elabora.



Concepto	Egresos					Subejercicio 6 = (3 - 4)
	Aprobado	Ampliaciones/ (Reducciones)	Modificado	Devengado	Pagado	
	1	2	(3=1+2)	4	5	
1	Gobierno					
1.1.	Legislacion					
1.2.	Justicia					
1.3.	Coordinación de la Política de Gobierno					
1.4.	Relaciones Exteriores					
1.5.	Asuntos Financieros y Hacendarios					
1.6.	Seguridad Nacional					
1.7.	Asuntos de Orden Público y de Seguridad Interior					
1.8.	Otros Servicios Generales					
2	Desarrollo Social					
2.1.	Protección Ambiental					
2.2.	Vivienda y Servicios a la Comunidad	4,046,854	-	4,046,854	3,231,658	2,248,018
2.3.	Salud					
2.4.	Recreación, Cultura y otras Manifestaciones Sociales					
2.5.	Educación					
2.6.	Protección Social					
2.7.	Otros Asuntos Sociales					
3	Desarrollo Económico					
3.1.	Asuntos Económicos, Comerciales y Laborales en General					
3.2.	Agropecuaria, Silvicultura, Pesca y Caza					
3.3.	Combustibles y Energía					
3.4.	Minería, Manufacturas y Construcción					
3.5.	Transporte					
3.6.	Comunicaciones					
3.7.	Turismo					
3.8.	Ciencia, Tecnología e Innovación					
3.9.	Otras Industrias y Otros Asuntos Económicos					
4	Otras No Clasificadas en Funciones Anteriores					
4.1.	Transacciones de la Deuda Pública / Costo Financiero de la Deuda					
4.2.	Transferencias, Participaciones y Aportaciones Entre Diferentes Niveles y Órdenes de Gobierno					
4.3.	Saneamiento del Sistema Financiero					
4.4.	Adeudos de Ejercicios Fiscales Anteriores					
TOTALES		4,046,854	-	4,046,854	3,231,658	2,248,018


 Araceli Verónica Galaviz Sida.
 Directora General.
 Autorizo


 LIC. JOSE RAMON IBARRA FLORES
 COMISARIO


 Ing. Aimee Pérez Aguilar
 Coordinador Administrativo
 Elabora.





INSTITUTO MUNICIPAL DE INVESTIGACION, PLANEACION Y DESARROLLO URBANO DE NUEVO LAREDO
 Estado Analítico del Ejercicio del Presupuesto de Egresos
 Clasificación Funcional (Finalidad y Función)
 Del 01 de Enero al 31 de Diciembre de 2019



Concepto	Egresos					Subejercicio 6 = (3 - 4)
	Aprobado	Ampliaciones/ (Reducciones)	Modificado	Devengado	Pagado	
	1	2	(3=1+2)	4	5	
1	Gobierno					
1.1.	Legislación					
1.2.	Justicia					
1.3.	Coordinación de la Política de Gobierno					
1.4.	Relaciones Exteriores					
1.5.	Asuntos Financieros y Hacendarios					
1.6.	Seguridad Nacional					
1.7.	Asuntos de Orden Público y de Seguridad Interior					
1.8.	Otros Servicios Generales					
2	Desarrollo Social					
2.1.	Protección Ambiental					
2.2.	Vivienda y Servicios a la Comunidad	4,046,854	-	4,046,854	3,231,658	2,248,018
2.3.	Salud					
2.4.	Recreación, Cultura y otras Manifestaciones Sociales					
2.5.	Educación					
2.6.	Protección Social					
2.7.	Otros Asuntos Sociales					
3	Desarrollo Económico					
3.1.	Asuntos Económicos, Comerciales y Laborales en General					
3.2.	Agropecuaria, Silvicultura, Pesca y Caza					
3.3.	Combustibles y Energía					
3.4.	Minería, Manufacturas y Construcción					
3.5.	Transporte					
3.6.	Comunicaciones					
3.7.	Turismo					
3.8.	Ciencia, Tecnología e Innovación					
3.9.	Otras Industrias y Otros Asuntos Económicos					
4	Otras No Clasificadas en Funciones Anteriores					
4.1.	Transacciones de la Deuda Pública / Costo Financiero de la Deuda					
4.2.	Transferencias, Participaciones y Aportaciones Entre Diferentes Niveles y Órdenes de Gobierno					
4.3.	Saneamiento del Sistema Financiero					
4.4.	Adeudos de Ejercicios Fiscales Anteriores					
	TOTALES	4,046,854	-	4,046,854	3,231,658	2,248,018

Arg. Claudia Verónica Galaviz Sida.
 Director General.
 Autorizo

LIC. JOSE RAMON IBARRA FLORES
 COMISARIO

Ing. Ainée Pérez Aguilar
 Coordinador Administrativo
 Elabora.



INSTITUTO MUNICIPAL DE INVESTIGACION, PLANEACION Y DESARROLLO URBANO
LAREDO



Relación de Bienes Inmuebles que componen el Patrimonio
Al 31 de Diciembre de 2019

Código	Descripción del Bien	Valor en Libros
NO APLICA		

Arq. Claudia Verónica Galaviz Sida.
Director General.
Autorizo

Ing. Aimee Pérez Aguilar
Coordinador Administrativo
Elaboro.

LIC. JOSE RAMON IBARRA FLORES
COMISARIO



INSTITUTO MUNICIPAL DE INVESTIGACION, PLANEACION Y DESARROLLO URBANO DE NUEVO
LAREDO

Relación de Bienes Muebles que componen el Patrimonio
Al 31 DE DICIEMBRE 2019



Código	Descripción del Bien	Valor en Libros
5111-000001	SILLA PIEL NEGRA EJECUTIVA	450.22
5151-000001	EQUIPO DE COMPUTO DELL STUDIO XPS 435T	-
5151-000002	EQUIPO DE COMPUTO DELL STUDIO XPS 435T	-
5151-000003	EQUIPO DE COMPUTO DELL STUDIO XPS 435T	-
5151-000004	EQUIPO DE COMPUTO DELL STUDIO XPS 435T	-
5151-000005	EQUIPO DE COMPUTO DELL STUDIO XPS 435T	-
5151-000006	EQUIPO DE COMPUTO DELL STUDIO XPS 435T	-
5151-000007	EQUIPO DE COMPUTO DELL STUDIO XPS 435T	-
5151-000008	EQUIPO DE COMPUTO DELL STUDIO XPS 435T	-
5151-000009	EQUIPO DE COMPUTO DELL STUDIO XPS 435T	-
5151-000010	EQUIPO DE COMPUTO DELL STUDIO XPS 435T	-
5151-000011	EQUIPO DE COMPUTO DELL STUDIO XPS 435T	-
5151-000012	EQUIPO DE COMPUTO DELL STUDIO XPS 435T	-
5151-000013	EQUIPO DE COMPUTO DELL STUDIO XPS 435T	-
5151-000014	EQUIPO DE COMPUTO DELL STUDIO XPS 435T	-
5151-000015	EQUIPO DE COMPUTO DELL STUDIO XPS 435T	-
5151-000016	EQUIPO DE COMPUTO DELL STUDIO XPS 435T	-
5151-000017	EQUIPO DE COMPUTO DELL STUDIO XPS 435T	-
5151-000018	EQUIPO DE COMPUTO DELL STUDIO XPS 435T	-
5151-000019	EQUIPO DE COMPUTO DELL STUDIO XPS 435T	-
5151-000020	EQUIPO DE COMPUTO DELL STUDIO XPS 435T	-
5151-000021	EQUIPO DE COMPUTO DELL STUDIO XPS 435T	-
5151-000022	EQUIPO DE COMPUTO DELL STUDIO XPS 435T	-
5151-000023	EQUIPO DE COMPUTO DELL ALIENWARE AURORA	-
5151-000024	EQUIPO DE COMPUTO DELL ALIENWARE AURORA	-
5151-000025	EQUIPO DE COMPUTO DELL ALIENWARE AURORA	-
5151-000026	EQUIPO DE COMPUTO DELL ALIENWARE AURORA	-
5151-000027	DESIGNJET T1120 HP IMPRESORA PLOTTER	-
5151-000028	MAR-TOW1800LCD MARUSON NOBREAK C/REG 1800 VA	-
5151-000029	MAR-TOW1800LCD MARUSON NOBREAK C/REG 1800 VA	-
5151-000030	MAR-TOW1800LCD MARUSON NOBREAK C/REG 1800 VA	-
5151-000031	MAR-TOW1800LCD MARUSON NOBREAK C/REG 1800 VA	-
5151-000032	MAR-TOW1800LCD MARUSON NOBREAK C/REG 1800 VA	-
5151-000033	MAR-TOW1800LCD MARUSON NOBREAK C/REG 1800 VA	-
5151-000034	MAR-TOW1800LCD MARUSON NOBREAK C/REG 1800 VA	-
5151-000035	MAR-TOW1800LCD MARUSON NOBREAK C/REG 1800 VA	-
5151-000036	MAR-TOW1800LCD MARUSON NOBREAK C/REG 1800 VA	-
5151-000037	MAR-TOW1800LCD MARUSON NOBREAK C/REG 1800 VA	-
5151-000038	MAR-TOW1800LCD MARUSON NOBREAK C/REG 1800 VA	-
5151-000039	MAR-TOW1800LCD MARUSON NOBREAK C/REG 1800 VA	-
5151-000040	MAR-TOW1800LCD MARUSON NOBREAK C/REG 1800 VA	-
5151-000041	MAR-TOW1800LCD MARUSON NOBREAK C/REG 1800 VA	-
5151-000042	CAMARA DIGITAL NIKON COOLPIX S300	-
5151-000043	IMPRESORA HP OFFICE JET PRO K8600	-
5151-000044	IMPRESORA HP OFFICE JET PRO K8600	-
5151-000045	SONY VIDEO CAMARA DIGITAL DCR-SR	-
5151-000046	PROYECTOR PANASONIC PT-AE 400U	-
5151-000047	MULTIFUNCIONAL HP PLUS 210	-
5151-000048	CAMARA WEB SHOW MICROSOFT	-
5151-000049	CAMARA WEB HD TOUCH PERFECT	-
5151-000050	IMPRESORA HP PRO 1800	-
5151-000051	BLACKBERRY GEMINI 8520	-



INSTITUTO MUNICIPAL DE INVESTIGACION, PLANEACION Y DESARROLLO URBANO DE NUEVO
LAREDO

Relación de Bienes Muebles que componen el Patrimonio
Al 31 DE DICIEMBRE 2019



Código	Descripción del Bien	Valor en Libros
5151-000052	LENOVO H410 COMPUTADORA DE ESCRITORIO	-
5151-000053	COMPUTADORA LENOVO AIO C200	-
5151-000054	LIC. SOFTWARE DESKTOP BASIC ARCGIS ARCVIEW	-
5411-000001	FORD EXPEDITION 2006 COLOR VERDE	-
5911-000001	LICENCIA DIGITAL WINDOWA 8.1PRO	-
5911-000002	SOFTWARE SISTEMA SACG6	-
5191-000055	FRIGOBAR BLANCO MARCA WHIRLPOOL	4,499.10
5191-000056	IMPRESORA EPSON INKJET FOTOGRAFICA L1800	12,669.42
5191-000057	IMPRESORA EPSON L1300 INJECTION DE TINTA	8,035.66
5191-000058	MEMORIA RAM 8BG DISCO D1 TB CPU I7 EVOTEC	15,786.05
5191-000059	MEMORIA RAM 8BG DISCO D1 TB CPU I7 EVOTEC	15,786.05
5191-000060	MEMORIA RAM 8BG DISCO D1 TB CPU I7 EVOTEC	15,786.05
5191-000061	MEMORIA RAM 8BG DISCO D1 TB CPU I7 EVOTEC	15,786.05
5191-000062	MEMORIA RAM 8BG DISCO D1 TB CPU I7 EVOTEC	15,786.05
5191-000063	MEMORIA RAM 8BG DISCO D1 TB CPU I7 EVOTEC	15,786.05
5191-000064	MEMORIA RAM 8BG DISCO D1 TB CPU I7 EVOTEC	15,786.05
5191-000065	MEMORIA RAM 8BG DISCO D1 TB CPU I7 EVOTEC	15,786.05
5191-000066	LAPTOP MARCA DELL 16G	33,252.54
5411-000002	NISSAN VERSA 2019	188,000.80
519-000068	MOUSE	709.69
5191-000067	COMPUTADORA SERVIDOR, DISCO DURO, MONITOR, KIT TECLADO Y MOUSE	19,377.63
519-000069	PLOTTER DESIGNJET T520	45,469.74

Arq. Claudia Verónica Galaviz Sida.
Director General.
Autorizo

Ing. Aimee Pérez Aguilar
Coordinador Administrativo
Elaboro.

LIC. JOSE RAMON IBARRA FLORES
COMISARIO



INSTITUTO MUNICIPAL DE INVESTIGACION, PLANEACION Y DESARROLLO URBANO DE NUEVO LAREDO



Relación de Cuenta Bancarias Específicas
Ejercicio 2019



Recurso, Fondo, Programa o Convenio	Datos de la Cuenta Bancaria	
	Institución Bancaria	Número de Cuenta
Ingresos propios	Banorte	587052858

Nota: Solo información de cuentas bancarias del ejercicio fiscal correspondiente.

Arq. Claudia Verónica Galaviz Sida.
Director General.
Autorizo

Ing. Aimeé Pérez Aguilar
Coordinador Administrativo
Elaboro.

LIC. JOSE RAMON BARRA FLORES
COMISARIO





INSTITUTO MUNICIPAL DE INVESTIGACION,
PLANEACION Y DESARROLLO URBANO DE NUEVO
LAREDO



Estado de Origen y Aplicación de Recursos

Recurso:

Del 01 de Enero al 31 de Diciembre de 2019

	Acumulado
Disponibilidad Inicial	<u>144,527</u>
INGRESOS	
1 Impuestos	
2 Cuotas y aportaciones de seguridad social	
3 Contribuciones de mejoras	
4 Derechos	
5 Productos	73
6 Aprovechamientos	
7 Ingresos por venta de bienes y servicios	
8 Participaciones y aportaciones	3,154,000
9 Transferencias, asignaciones, subsidios y otras ayudas	
- Ingresos derivados de financiamientos	
Total de Ingresos	<u>3,154,073</u>
EGRESOS	
1,000 Servicios personales	2,041,791.07
2,000 Materiales y suministros	145,492.02
3,000 Servicios generales	971,810.25
4,000 Transferencias, asignaciones, subsidios	-
5,000 Bienes muebles, inmuebles e intangibles	72,564
6,000 Inversión pública	
7,000 Inversiones financieras y otras provisiones	
8,000 Participaciones y aportaciones	
9,000 Deuda pública	
Total de Egresos	<u>3,231,658</u>
Disponibilidad Final	<u>66,942</u>

Comprobación de la Disponibilidad Final

Activo Circulante (Excepto Inventarios y Almacén)	
1.1.1 Efectivo y Equivalentes	77,846
1.1.2 Derechos a Recibir Efectivo o Equivalentes	281
1.1.3 Derechos a Recibir Bienes o Servicios	
1.1.9 Otros Activos Circulantes	
Total Activo Circulante	<u>77,565</u>
Pasivo Circulante Generado en el Ejercicio	
2.1.1 Cuentas por Pagar a Corto Plazo	10,623
2.1.2 Documentos por Pagar Corto Plazo	-
2.1.3 Porción a Corto Plazo de la Deuda Pública a Largo Plazo	
2.1.5 Pasivos Diferidos a Corto Plazo	

- 2.1.6. Fondos y bienes de Terceros en Garantia y/o Administracion a Corto Plazo
- 2.1.7. Provisiones a corto Plazo
- 2.1.9. Otros Pasivos a corto Plazo

Total Pasivo Circulante Generado en el Ejercicio 10,623

Disponibilidad Comprobada 66,942

Arq. Claudia Veronica Galaviz Sida.
Director General.
Autokizo

Ing. Aimee Perez Aguilar
Coordinador Administrativo
Elaboro.

LIC. JOSE RAMON IBARRA FLORES
COMISARIO



INSTITUTO MUNICIPAL DE INVESTIGACION, PLANEACION Y DESARROLLO URBANO DE NUEVO LAREDO



Conciliación Bancaria
 Nombre del Banco: Banorte
 Número de Cuenta: 587052858
 AL 31 DE DICIEMBRE DE 2019



SALDO EN LIBROS:	\$	77,845.53
(+) CHEQUES EXPEDIDOS NO COBRADOS EN EL BANCO		
	\$	-
(+) DEPÓSITOS BANCARIOS NO CONTABILIZADOS POR LA ENTIDAD PÚBLICA		
	\$	-
(-) CARGOS BANCARIOS NO CONTABILIZADOS POR LA ENTIDAD PÚBLICA		
	\$	-
(-) DEPÓSITOS NO CORRESPONDIDOS POR EL BANCO		
	\$	-
SALDO EN BANCOS:	\$	77,845.53

Arq. Claudia Verónica Galaviz Sida.
 Director General.
 Autorizo

Ing. Aime Pérez Aguilar
 Coordinador Administrativo
 Elabora.

LIC. JOSE RAMON IBARRA FLORES
 COMISARIO





INSTITUTO MUNICIPAL DE INVESTIGACION, PLANEACION Y DESARROLLO URBANO DE NUEVO LAREDO
ALTAS Y BAJAS DEL PERSONAL
DEL 01 DE ENERO AL 31 DE DICIEMBRE DE 2019



MOVIMIENTO		DATOS DEL SERVIDOR PÚBLICO				PERCEPCIONES			TOTAL
A= ALTA B= BAJA	FECHA	NÚM. EMPLEADO	NOMBRE	LUGAR DE ADSCRIPCIÓN	SUELDO MENSUAL	COMPENSACIÓN	OTRAS		
B	28/02/2019	11	HILDA SAMANTHA ORIZCO PARRA	SUBDIRECCION DE PROYECTOS URBANOS	6,000	18,000			
B	03/03/2019	5	ALEJANDRA ENRIQUEZ MARQUEZ	SUBDIRECCION DE ADMINISTRACION URBANA	12,000	24,800			
B	01/03/2019	3	SYLVIA ARACELY GOMEZ MATA	DIRECCION GENERAL	8,000	27,000			
B	15/03/2019	4	ARTURO CAVAZOS ORANDAY	SUBDIRECCION PLANEACION URBANA	12,000				
B	18/01/2019	9	CARLOS SILVA GODINEZ	SUBDIRECCION ADMINISTRACION URBANA	12,000				
A	15/02/2019	24	AIMEE PEREZ AGUILAR	DIRECCION GENERAL	16,000		7,000		
A	01/03/2019	23	MARCO ANTONIO RUIZ GONZALEZ	JEFATURA ORDENAMIENTO TERRITORIAL	8,000				
A	01/03/2019	22	ESTELA YUVANNY BENAVIDES RODRIGUEZ	DIRECCION PLANEACION ESTRATEGICA	12,000				
A	01/08/2019	25	ARTURO GARZA FLORES	COORDINACION ADMINISTRATIVA	4,000				
B	11/10/2019	21	VICTOR FELIPE CARDENAS HERRERA	COORDINACION ADMINISTRATIVA	6,000	6,798			
A	01/11/2019	26	TELESFORO COBOS MARTINEZ	COORDINACION ADMINISTRATIVA	6,000				
TOTALES:									

Arq. Claudia Verónica Galaviz Sida.
 Director General.
 Autorizo

LIC. JOSE RAMON IBARRA FLORES
 COMISARIO

Ing. Aimeé Pérez Aguilar
 Coordinador Administrativo
 Elabora.



INSTITUTO MUNICIPAL DE INVESTIGACION, PLANEACION Y DESARROLLO URBANO DE NUEVO LAREDO
REPORTE DE CONSUMO, ORGANISMOS OPERADORES DE AGUA
 DEL 01 DE ENERO AL 31 DE DICIEMBRE DE 2019



TOTAL DE USUARIOS AL INICIO DEL EJERCICIO _____

TOTAL DE USUARIOS AL FINAL DEL EJERCICIO _____

a) Base para facturación

TIPO DE SERVICIOS	No. USUARIOS	M3 FACTURADOS	IMPORTE	
			FACTURADOS	RECAUDADO
Domestico				
Comercial				
Industrial				
Público				
TOTAL:				

b) Base para el pago de Derechos C.N.A.

PERIODO	M3
1° TRIMESTRE	
2° TRIMESTRE	
3° TRIMESTRE	
4° TRIMESTRE	
TOTAL EJERCICIO:	

NO APLICA



Arq. Claudia Verónica Galaviz Sida.
 Director General.
 Autorizo

LIC. JOSE RAMON IBARRA FLORES
 COMISARIO

Ing. Aimeé Pérez Aguilar
 Coordinador Administrativo
 Elabora.




INSTITUTO MUNICIPAL DE INVESTIGACION, PLANEACION Y DESARROLLO URBANO DE NUEVO LAREDO
 INTEGRACIÓN DE RESERVAS TERRITORIALES
 DEL 01 DE ENERO AL 31 DE DICIEMBRE DE 2019



NOMBRE DE LA RESERVA	MUNICIPIO O LOCALIDAD	DOMICILIO COMPLETO	ESCRITURA PÚBLICA O DOCUMENTO SIMILAR	CLAVE CATASTRAL	No. DE LOTES O Mts. CUADRADOS	COSTO M2 (Ha)	Nombre del Propietario a quien se le compró	CONVENIO (ANEXAR)	IMPORTES			IMPORTE TOTAL
									TERRENOS	URBANIZACIÓN	VIVIENDAS	
Existencia Inicial de Predios para Venta:												
1.-												
2.-												
3.-												
4.-												
Suma Total:												
Adquisición de Reservas en el Periodo:												
1.-												
2.-												
3.-												
4.-												
Suma Total:												
Cancelaciones y Devoluciones												
1.-												
2.-												
3.-												
4.-												
Suma Total:												
Ventas realizadas en el periodo:												
1.-												
2.-												
3.-												
4.-												
Suma Total:												
Saldo Final:												

NO APLICA


 Arq. Claudia Tronca Galaviz Sida.
 Director General.
 Autorizo


 LIC. JOSE RAMON BARRA FLORES
 COMISARIO


 Ing. Alfreé Pérez Aguilar
 Coordinador Administrativo
 El Hogo.





INSTITUTO MUNICIPAL DE INVESTIGACION, PLANEACION Y DESARROLLO URBANO DE NUEVO LAREDO
ANALISIS POR VENTA DE RESERVAS TERRITORIALES
DEL 01 DE ENERO AL 31 DE DICIEMBRE DE 2019



NOMBRE DEL BENEFICIARIO	MUNICIPIO O LOCALIDAD	DOMICILIO	No. DE LOTES O Mts. CUADRADOS	PRECIO M2. (Ha)	NOMBRE DE LA RESERVA	CONVENIO (ANEXAR)	AREA VERDE Y URBANIZACIÓN DISTRIBUIDA EN LOTES VENDIDOS O ASIGNADOS			IMPORTE			IMPORTE TOTAL
							M2	Costo	TERRENOS	URBANIZACIÓN	VIVIENDAS		
SALDO INICIAL:													
Ventas realizadas en el periodo:													
1.-													
2.-													
3.-													
4.-													
							Suma Total:						
Asignaciones realizadas en el periodo:													
1.-													
2.-													
3.-													
4.-													
							Suma Total:						

NO APLICA

[Handwritten Signature]
 Arq. Claudia Verónica Galaviz Sida.
 Director General
 Autorizo

[Handwritten Signature]
 LIC. JOSE RAMON BARRA FLORES
 COMISARIO

[Handwritten Signature]
 Ing. Alméida Pérez Aguilera
 Coordinador Administrativo
 Elabora.



INSTITUTO MUNICIPAL DE INVESTIGACION, PLANEACION Y DESARROLLO URBANO DE
 NUEVO LAREDO



Fondos con afectación específica
 Al 31 de Diciembre de 2019



Cuenta Contable	Tipo	Responsable	Monto	Destino

NO APLICA

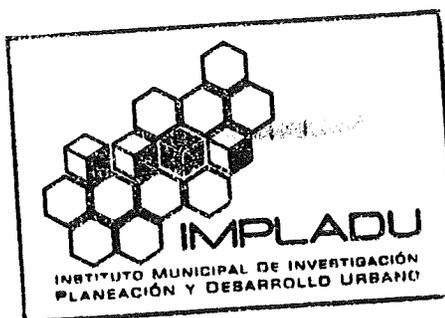
Inversiones Financieras (Hasta 3 meses)
 Al 31 de Diciembre de 2019

No. Cuenta Bancaria	Institución Bancaria	Tipo de Inversión	Monto	Fecha de Vencimiento

Arq. Claudia Verónica Galaviz Sida
 Director General.
 Autorizo

Ing. Aimeé Pérez Aguilar
 Coordinador Administrativo
 Elabora.

LIC. JOSE RAMON IBARRA FLORES
 COMISARIO



INSTITUTO MUNICIPAL DE INVESTIGACION, PLANEACION Y DESARROLLO URBANO DE NUEVO LAREDO

Contribuciones pendientes de cobro y por recuperar

Al 31 de Diciembre de 2019



11200-00-00-000 Derechos a Recibir Efectivo o Equivalentes
11300-00-00-000 Derechos a Recibir Bienes o Servicios

281



Arq. Claudia Verónica Galaviz Sida.
Director General.
Autorizo

Ing. Aimé Pérez Aguilar
Coordinador Administrativo
Elaboro.

LIC. JOSE RAMON IBARRA FLORES
COMISARIO



INSTITUTO MUNICIPAL DE INVESTIGACION, PLANEACION Y DESARROLLO URBANO DE NUEVO LAREDO
Analítico de Derechos a Recibir Efectivo y Equivalentes y Bienes o Servicios a Recibir
Al 31 de Diciembre de 2019



Cuenta	Subcuenta	Fecha Inicial	Nombre o Razón Social	Concepto	Saldo	Forma de Recuperación	Fecha de Vencimiento
11230-00-00-00-00000	11230-02-01-000-00001		Carlos Silva Ramirez		96	DEPOSITO BANCARIO	31/12/2019
11230-00-00-00-00000	11230-02-01-000-00007		Martha Yadira Cruz	Viaticos	- 364	DEPOSITO BANCARIO	01/01/2020
11230-00-00-00-00000	11230-02-01-000-00014		Aimee Perez Aguilar	Deudor	- 13	DEPOSITO BANCARIO	02/01/2020
					281		

Arq. Claudia Verónica Galaviz Sida.
Director General.
Autorizo

LIC. JOSE RAMON IBARRA FLORES
COMISARIO

Ing. Aimee Pérez Aguilar
Coordinador Administrativo
Elaboro.



INSTITUTO MUNICIPAL DE INVESTIGACION, PLANEACION Y DESARROLLO URBANO DE NUEVO LAREDO
Bienes Disponibles para su Transformación (Inventarios)
Al 31 de Diciembre de 2019



En este apartado se informara del sistema de costeo y metodo de valuacion aplicada en los inventarios, asi como la convivencia de su aplicación de la naturaleza de la misma.

NO APLICA



Arq. Claudia Verónica Galaviz Sida.
Director General.
Autorizo

Ing. Aimeé Pérez Aguilar
Coordinador Administrativo
Elaboro.

LIC. JOSE RAMON IBARRA FLORES
COMISARIO

INSTITUTO MUNICIPAL DE INVESTIGACION, PLANEACION Y DESARROLLO URBANO DE NUEVO LAREDO



Almacén y método de valuación
Al 31 de Diciembre de 2019



Si alguna de las cuentas del rubro 1.1.5 Almacenes tuvo movimientos o presenta saldos, debiera informar en este apartado.

NO APLICA



Arq. Claudia Verónica Galaviz Sida.
Director General.
Autorizo

Ing. Anneé Pérez Aguilar
Coordinador Administrativo
Elaboro.

LIC. JOSE RAMON IBARRA FLORES
COMISARIO

INSTITUTO MUNICIPAL DE INVESTIGACION, PLANEACION Y DESARROLLO URBANO DE NUEVO LAREDO



Inversiones Financieras a Largo Plazo
Al 31 de Diciembre de 2019



Si alguna de las cuentas del rubro 1.2.1 Inversiones financieras a Largo Plazo o presenta saldos. Se debera Infomar:

Recursos Asignados por tipo y monto

Caracteristicas significativas

Los saldos de las participaciones y aportaciones al capital.

NO APLICA



Arq. Claudia Verónica Galaviz Sida.
Director General.
Autorizo

Ing. Aimeé Pérez Aguilar
Coordinador Administrativo
Elaboro.

LIC. JOSE RAMON IBARRA FLORES



INSTITUTO MUNICIPAL DE INVESTIGACION, PLANEACION Y DESARROLLO URBANO DE NUEVO LAREDO
Depreciación de Bienes Muebles e Inmuebles
Del 01 de enero al 31 de Diciembre de 2019



Cuenta Contable	Concepto	% de depreciación anual	Depreciación del período	Depreciación acumulada	Estado Físico del Bien
12631-00-00-000-00000	SILLA EJECUTIVA	10%	45.03	180.09	BUENO
12631-00-00-000-00000	SOFTWARE SISTEMA SAG6	33.30%	1666.68	6666.67	BUENO
12631-00-00-000-00000	IMPRESORA EPSON INK JET FOTOGRAFICA L 1800	33.30%	1900.41	7601.65	BUENO
12631-00-00-000-00000	IMPRESORA EPSON L1300 INYECCION TINTA	33.30%	1205.34	4821.4	BUENO
12631-00-00-000-00000	CPUX7100 EQUIPO DE COMPUTO PROCESADOR INTEL I7	33.30%	1973.25	7893.03	BUENO
12631-00-00-000-00000	CPUX7100 EQUIPO DE COMPUTO PROCESADOR INTEL I7	33.30%	1973.25	7893.03	BUENO
12631-00-00-000-00000	CPUX7100 EQUIPO DE COMPUTO PROCESADOR INTEL I7	33.30%	1973.25	7893.03	BUENO
12631-00-00-000-00000	CPUX7100 EQUIPO DE COMPUTO PROCESADOR INTEL I7	33.30%	1973.25	7893.03	BUENO
12631-00-00-000-00000	CPUX7100 EQUIPO DE COMPUTO PROCESADOR INTEL I7	33.30%	1973.25	7893.03	BUENO
12631-00-00-000-00000	CPUX7100 EQUIPO DE COMPUTO PROCESADOR INTEL I7	33.30%	1973.25	7893.03	BUENO
12631-00-00-000-00000	CPUX7100 EQUIPO DE COMPUTO PROCESADOR INTEL I7	33.30%	1973.25	7893.03	BUENO
12631-00-00-000-00000	CPUX7100 EQUIPO DE COMPUTO PROCESADOR INTEL I7	33.30%	1973.25	7893.03	BUENO
12631-00-00-000-00000	CPUX7100 EQUIPO DE COMPUTO PROCESADOR INTEL I7	33.30%	1973.25	7893.03	BUENO
12631-00-00-000-00000	CPUX7100 EQUIPO DE COMPUTO PROCESADOR INTEL I7	33.30%	1973.25	7893.03	BUENO
12631-00-00-000-00000	LAPTOP DELL G3	33.30%	4156.58	16626.27	BUENO
12631-00-00-000-00000	FRIGOBAR BLANCO MARCA WHIRLPOOL	10%	124.98	499.9	BUENO
12634-00-00-000-00000	NISSAN VERSA SENSE TA	20%	11750.04	47000.2	BUENO
12631-00-00-000-00000	COMPUTADORA SERVIDOR, DISCO DURO, MONITOR, KIT TECLADO Y MOUSE	33.30%	2389.86	9549.87057	BUENO
12631-00-00-000-00000	MOUSÉS	33.30%	2447.00%	73.41	BUENO
12631-00-00-000-00000	PLOTTER DESIGNJET T520	33.30%	129914.00%	3897.42	BUENO

Método de Depreciación:

Arq. Claudia Verónica Galaviz Sida.
Director General.
Autorizo

LIC. JOSE RAMON IBARRA FLORES
COMISARIO

Ing. Aimee Pérez Aguilar
Coordinador Administrativo
Elaboro.





INSTITUTO MUNICIPAL DE INVESTIGACION, PLANEACION Y DESARROLLO URBANO DE NUEVO LAREDO



Amortización de Activos Intangibles y Diferidos
 Del 01 de Enero al 31 de Diciembre de 2019

Cuenta Contable	Concepto	Monto Original	% de amortización	Amortización del periodo	Amortización acumulada
<p>SIN MOVIMIENTOS</p> 					
<p>Método Aplicado:</p>					

Arq. Claudia Verónica Galaviz Sida.
 Director General.
 Autorizo

Ing. Aimeé Pérez Aguilar
 Coordinador Administrativo
 Elabora.

LIC. JOSE RAMON IBARRA FLORES
 COMISARIO



INSTITUTO MUNICIPAL DE INVESTIGACION, PLANEACION Y
DESARROLLO URBANO DE NUEVO LAREDO

Estimaciones y Deterioros
Al 31 de Diciembre de 2019



Si alguna de las siguientes cuentas tuvo movimientos o presenta saldos se debera informar los criterios utilizados para la determinacion de las estimaciones.

- 1.1.6.1 Estimaciones para las cuentas Incobrables por Derechos de Recibir Efectivo o Equivalentes.
- 1.1.6.2 Estimaciones por deterioros de Inventarios
- 1.2.6.4 Deterioros Acomulados de Activos Biologicos
- 1.2.8.1 Estimaciones por Perdida de Cuentas Incobrables de Documentos por Cobrar a Largo Plazo
- 1.2.8.2 Estimaciones por Perdida de Cuentas Incobrables de Deudores Diversos por Cobrar a Largo Plazo
- 1.2.8.3 Estimaciones por perdida de Cuentas Incobrables de Ingresos por Cobrar a largo Plazo
- 1.2.8.4 Estimaciones por perdida de cuentas incobrables de Prestamos Otorgados a Largo Plazo
- 1.2.8.9 Estimaciones por perdida de Cuentas Incobrables a Largo Plazo

SIN MOVIMIENTOS



Arq. Claudia Verónica Galaviz Sida.
Director General.
Autorizo

Ing. Almée Pérez Aguilar
Coordinador Administrativo
Elaboro.

LIC. JOSE RAMON IBARRA FLORES
COMISARIO



INSTITUTO MUNICIPAL DE INVESTIGACION, PLANEACION Y DESARROLLO URBANO DE NUEVO LAREDO
Otros Activos
Al 31 de Diciembre de 2019

Si alguna de las siguientes cuentas tuvo movimiento o presentan saldos se debera Informar por tipo circulante o no circulante, los montos totales asociados y sus características cualitativas significativas que les impactan financieramente.

- 1.1.9 Otros activos circulantes
 - 1.1.9.1 Valores de Garantía
 - 1.1.9.2 Bienes en Garantía
 - 1.1.9.3 Bienes derivados de Embargos, Decomisos, Aseguramiento y Liquidación en Pago
- 1.2.9 Otros activos no circulantes
 - 1.2.9.1 Bienes en concesión
 - 1.2.9.3 Bienes en arrendamiento Financiero
 - 1.2.9.3 Bienes en comodato

SIN MOVIMIENTOS



Arq. Claudia Verónica Galaviz Sida.
Director General.
Autorizo

Ing. Aimeé Pérez Aguilar
Coordinador Administrativo
Elaboro.

LIC. JOSE RAMON IBARRA FLORES
COMISARIO




INSTITUTO MUNICIPAL DE INVESTIGACION, PLANEACION Y DESARROLLO URBANO DE NUEVO LAREDO
Reporte Analítico de Cuentas por Pagar
Al 31 de Diciembre de 2019

Subcuenta Específica	Póliza de Registro		No. Fact./ Documento	Nombre o Razón Social	Concepto	Valor del Documento	Plazo en Días	Saldo
	Fecha	Póliza						
21120-00-01-000-00003	31/12/2018	3		Telefonos de Mexico	Telefono	567		567
21120-00-01-000-00007				Office deppot		0		567
21170-02-01-000-00001	31/12/2018			ISR sobre sueldos	ISR sobre sueldos	8,496		9,063
21170-03-01-000-00001	31/12/2018			ISR sobre honorarios	ISR sobre honorarios	1,560		10,623
TOTAL						10,623		10,623

Arq. Claudia Verónica Galaviz Sida.
Director General.
Autorizo

LIC. JOSE RAMON IBARRA FLORES
COMISARIO

Ing. Aimee Pérez Aguilar
Coordinador Administrativo
Elaboro.





INSTITUTO MUNICIPAL DE INVESTIGACION, PLANEACION Y DESARROLLO URBANO DE NUEVO LAREDO
Fondos de Bienes de Terceros en Administración y/o Garantía
Al 31 de Diciembre de 2019

Si alguna de las siguientes cuentas y subcuentas tuvo movimientos, o presentan saldo debera informar de manera agrupada los recursos localizados en dichos fondos, asi como la naturaleza de dichos recursos y sus características cualitativas significativas que les afecten o pudieran afectarles financieramente.

- 2.1.6 Fondos y bienes de Terceros en Garantía y/ Administración a corto plazo
- 2.2.5 Fondos y bienes de Terceros en Garantía y/ Administración a largo plazo

SIN MOVIMIENTOS



Arq. Claudia Virginia Galaviz Sida.
Director General.
Autorizo

Ing. Aimeé Pérez Aguilar
Coordinador Administrativo
Elaboro.

LIC. JOSE RAMON IBARRA FLORES
COMISARIO



INSTITUTO MUNICIPAL DE INVESTIGACION, PLANEACION Y DESARROLLO URBANO DE NUEVO LAREDO
Fondos de Bienes de Terceros en Administración y/o Garantía
Al 31 de Diciembre de 2019

Si alguna de las siguientes cuentas y subcuentas tuvo movimientos, o presentan saldo deberá informar de manera agrupada los recursos localizados en dichos fondos, así como la naturaleza de dichos recursos y sus características cualitativas significativas que les afecten o pudieran afectarles financieramente.

- 2.1.6 Fondos y bienes de Terceros en Garantía y/ Administración a corto plazo
- 2.2.5 Fondos y bienes de Terceros en Garantía y/ Administración a largo plazo

SIN MOVIMIENTOS



Arq. Claudia Verónica Galaviz Sida.
Director General.
Autorizo

Ing. Aimee Pérez Aguilar
Coordinador Administrativo
Elaboro.

LIC. JOSE RAMON IBARRA FLORES
COMISARIO



INSTITUTO MUNICIPAL DE INVESTIGACION, PLANEACION Y DESARROLLO URBANO DE NUEVO LAREDO
Pasivos Diferidos y Otros
Al 31 de Diciembre de 2019

Si alguna de las siguientes cuentas y subcuentas tuvo movimientos, o presentan saldo debera informar de manera agrupada los recursos localizados en dichos fondos, asi como la naturaleza de dichos recursos y sus características cualitativas significativas que les afecten o pudieran afectarles financieramente.

- 2.1.5 Pasivos Diferidos a corto Plazo
- 2.1.5.1 Ingresos Cobrados por adelantado a corto plazo
- 2.1.5.2 Intereses Cobrados por adelantado a corto plazo
- 2.1.5.9 Otros pasivos diferidos a Corto Plazo
- 2.2.4 Pasivos Diferidos a Largo Plazo
- 2.2.4.1 Creditos Diferidos a Largo Plazo

SIN MOVIMIENTOS



Arq. Claudia Verónica Galaviz Sida.
Director General.
Autorizo

Ing. Aimee Pérez Aguilar
Coordinador Administrativo
Elaboro.

LIC. JOSE RAMON IBARRA FLORES
COMISARIO



INSTITUTO MUNICIPAL DE INVESTIGACION, PLANEACION Y DESARROLLO URBANO DE NUEVO LAREDO

Clasificador por Rubro de Ingresos por Clase (tercer nivel)
Del 01 de Enero al 31 de Diciembre de 2019

CRI	Concepto	Importe
1	IMPUESTOS	
1.1	IMPUESTOS SOBRE LOS INGRESOS	
1.1.1		
1.1.2		
1.1.3		
1.1.4		
1.1.5		
1.2	IMPUESTOS SOBRE EL PATRIMONIO	
1.2.1		
1.2.2		
1.2.3		
1.2.4		
1.2.5		
1.3	IMPUESTOS SOBRE LA PRODUCCIÓN, EL CONSUMO Y LAS TRANSACCIONES	
1.3.1		
1.3.2		
1.3.3		
1.3.4		
1.3.5		
1.4	IMPUESTOS AL COMERCIO EXTERIOR	
1.4.1		
1.4.2		
1.4.3		
1.4.4		
1.4.5		
1.5	IMPUESTOS SOBRE NÓMINAS Y ASIMILABLES	
1.5.1		
1.5.2		
1.5.3		
1.5.4		
1.5.5		
16	IMPUESTOS ECOLÓGICOS	
1.6.1		
1.6.2		
1.6.3		
1.6.4		
1.6.5		
17	ACCESORIOS	

1.7.1		
1.7.2		
1.7.3		
1.7.4		
1.7.5		
18	OTROS IMPUESTOS	
1.8.1		
1.8.2		
1.8.3		
1.8.4		
1.8.5		
19	IMPUESTOS NO COMPRENDIDOS EN LAS FRACCIONES DE LA LEY DE INGRESOS CAUSADAS EN EJERCICIOS FISCALES ANTERIORES PENDIENTES DE LIQUIDACIÓN O PAGO	
1.9.1		
1.9.2		
2	CUOTAS Y APORTACIONES DE SEGURIDAD SOCIAL	
2.1	APORTACIONES PARA FONDOS DE VIVIENDA	
2.2	CUOTAS PARA EL SEGURO SOCIAL	
2.3	CUOTAS DE AHORRO PARA EL RETIRO	
2.4	OTRAS CUOTAS Y APORTACIONES PARA LA SEGURIDAD SOCIAL	
2.5	ACCESORIOS	
3	CONTRIBUCIONES DE MEJORAS	
3.1	CONTRIBUCIÓN DE MEJORAS POR OBRAS PÚBLICAS	
3.9	CONTRIBUCIONES DE MEJORAS NO COMPRENDIDAS EN LAS FRACCIONES DE LA LEY DE INGRESOS CAUSADAS EN EJERCICIOS FISCALES ANTERIORES PENDIENTES DE LIQUIDACIÓN O PAGO	
4	DERECHOS	
4.1	DERECHOS POR EL USO, GOCE, APROVECHAMIENTO O EXPLOTACIÓN DE BIENES DE DOMINIO PÚBLICO	
4.2	DERECHOS A LOS HIDROCARBUROS	
4.3	DERECHOS POR PRESTACIÓN DE SERVICIOS	
4.4	OTROS DERECHOS	
4.5	ACCESORIOS	
4.9	DERECHOS NO COMPRENDIDOS EN LAS FRACCIONES DE LA LEY DE INGRESOS CAUSADAS EN EJERCICIOS FISCALES ANTERIORES PENDIENTES DE LIQUIDACIÓN O PAGO	
5	PRODUCTOS	
5.1	PRODUCTOS DE TIPO CORRIENTE	
5.2	PRODUCTOS DE CAPITAL	
5.9	PRODUCTOS NO COMPRENDIDOS EN LAS FRACCIONES DE LA LEY DE INGRESOS CAUSADAS EN EJERCICIOS FISCALES ANTERIORES PENDIENTES DE LIQUIDACIÓN O PAGO	
6	APROVECHAMIENTOS	
6.1	APROVECHAMIENTOS DE TIPO CORRIENTE	
6.2	APROVECHAMIENTOS DE CAPITAL	
6.9	APROVECHAMIENTOS NO COMPRENDIDOS EN LAS FRACCIONES DE LA LEY DE INGRESOS CAUSADAS EN EJERCICIOS FISCALES ANTERIORES PENDIENTES DE LIQUIDACIÓN O PAGO	
7	INGRESOS POR VENTAS DE BIENES Y SERVICIOS	73
7.1	INGRESOS POR VENTAS DE BIENES Y SERVICIOS DE ORGANISMOS DESCENTRALIZADOS	
7.2	INGRESOS DE OPERACIÓN DE ENTIDADES PARAESTATALES EMPRESARIALES	
7.3	INGRESOS POR VENTAS DE BIENES Y SERVICIOS PRODUCIDOS EN ESTABLECIMIENTOS DEL GOBIERNO CENTRAL	
7.9	OTROS INGRESOS	73
8	PARTICIPACIONES Y APORTACIONES	3,154,000



8.1	PARTICIPACIONES	
8.2	APORTACIONES	
8.3	CONVENIOS	3,154,000
9	TRANSFERENCIAS, ASIGNACIONES, SUBSIDIOS Y OTRAS AYUDAS	
9.1	TRANSFERENCIAS INTERNAS Y ASIGNACIONES AL SECTOR PÚBLICO	
9.2	TRANSFERENCIAS AL RESTO DEL SECTOR PÚBLICO	
9.3	SUBSIDIOS Y SUBVENCIONES	
9.4	AYUDAS SOCIALES	
9.5	PENSIONES Y JUBILACIONES	
9.6	TRANSFERENCIAS A FIDEICOMISOS, MANDATOS Y ANÁLOGOS	
0	INGRESOS DERIVADOS DE FINANCIAMIENTOS	
0.1	ENDEUDAMIENTO INTERNO	
0.2	ENDEUDAMIENTO EXTERNO	
	TOTAL	3,154,073

Arq. Claudia Verónica Galaviz Sida.
 Director General.
 Autorizo

Ing. Aimeé Pérez Aguilar
 Coordinador Administrativo
 Elabora.

LIC. JOSE RAMON IBARRA FLORES
 COMISARIO



INSTITUTO MUNICIPAL DE INVESTIGACION, PLANEACION Y DESARROLLO URBANO DE NUEVO LAREDO
Otros Ingresos
Del 01 de Enero al 31 de Diciembre de 2019

4.3	OTROS INGRESOS Y BENEFICIOS	73.00
4.3.1	Ingresos Financieros	
4.3.2	Incremento por Variación de Inventarios	
4.3.3	Disminución del Exceso de Estimaciones por Pérdida o Deterioro u Obsolescencia	
4.3.4	Disminución del Exceso de Provisiones	
4.3.9	Otros Ingresos y Beneficios Varios	73.00



Arq. Claudia Verónica Galaviz Sida.
Director General.
Autorizo

Ing. Aimeé Pérez Aguilar
Coordinador Administrativo
Elaboro.

LIC. JOSE RAMON IBARRA FLORES
COMISARIO



INSTITUTO MUNICIPAL DE INVESTIGACION, PLANEACION Y DESARROLLO URBANO DE NUEVO LAREDO
Modificaciones a la Hacienda Pública / Patrimonio
Del 01 de Enero al 31 de Diciembre de 2019

Fecha	Nº Póliza	Cuenta Contable	Nombre de la Cuenta	Debe	Haber	Saldo	Contracuenta	Concepto del Movimiento
06-ene-19	6	32200-00-01-000-000003	RESULTADO DEL EJERCICIO		0.01	68,934.07	11120-00-00-000-10001	AJUSTE EN CUENTA DE BANCOS

Arq. Claudia Verónica Galaviz Sida.
Director General.
Autorizo

LIC. JOSE RAMON BARRA FLORES
COMISARIO

Ing. Aimeé Pérez Aguilar
Coordinador Administrativo
Elaboro.





INSTITUTO MUNICIPAL DE INVESTIGACION, PLANEACION Y DESARROLLO URBANO DE NUEVO LAREDO
Análisis de los saldos inicial y final del Efectivo y equivalentes
Del 01 de Enero al 31 de Diciembre de 2019

Cuenta	Concepto	2019	2018	Variación
1.1.1	Efectivo y Equivalentes			
1.1.1.1	Efectivo	-	-	-
1.1.1.2	Bancos/Tesorería	77,846	155,421 -	77,576
1.1.1.3	Bancos/Dependencias y Otros	-	-	-
1.1.1.4	Inversiones Temporales (Hasta 3 meses)	-	-	-
1.1.1.5	Fondos con Afectación Específica	-	-	-
1.1.1.6	Depósitos de Fondos de Terceros en Garantía y/o Administración	-	-	-
1.1.1.9	Otros Efectivos y Equivalentes	-	-	-
	Total de Efectivo y Equivalentes	77,846	155,421 -	77,576



Arq. Claudia Verónica Galaviz Sida.
Director General.
Autorizo

Ing. Aimeé Pérez Aguilar.
Coordinador Administrativo
Elaboro.

LIC. JOSE RAMON IBARRA FLORES
COMISARIO



INSTITUTO MUNICIPAL DE INVESTIGACION, PLANEACION Y DESARROLLO URBANO DE NUEVO LAREDO
Adquisiciones de Bienes Muebles e Inmuebles
Del 01 de Enero al 31 de Diciembre de 2019



Clave S/ Catálogo de Bienes	Fecha de Adquisición	N° Factura	Nombre del Proveedor	Descripción del Bien	Área Responsable	Monto Original de Inversión
5411-000067	10-abr-19	126	REDES GENERALES BOSNOW	ERVIDOR HP PROLIAT PARA SISTEMA CONTAB	COORDINACION ADMINISTRATIVA	24,914
5411-000068	24-may-19	970	JULIA ESTHER MORALES OLAVARRIETA	MOUSE	COORDINACION ADMINISTRATIVA	881
5411-000069	29-nov-19	C5F6851	OFFICIUM SOLUCIONES INTEGRALES SA DE CV	PLOTTER DESINGJET T520	COORDINACION ADMINISTRATIVA	46,769
TOTAL						\$ 72,564
Porcentaje de adquisiciones que fueron realizadas mediante subsidios de capital del sector central.						

Arq. Claudia Verónica Galaviz Sida.
Director General.
Autorizo

LIC. JOSE RAMON IBARRA FLORES
COMISARIO

Ing. Aimee Pérez Aguilar
Coordinador Administrativo
Elaboro.





INSTITUTO MUNICIPAL DE INVESTIGACION, PLANEACION Y DESARROLLO URBANO DE NUEVO LAREDO
Conciliación de los Flujos de Efectivo Netos de las Actividades de Operación y la cuenta de Ahorro/Desahorro
Al 31 de Diciembre de 2019

Ahorro/Desahorro antes de Rubros Extraordinarios	-	155,709
(-) Movimientos de partidas (o rubros) que no afectan al efectivo	-	150,689
Depreciación	-	150,689
Amortización	-	-
Incrementos en las Provisiones	-	-
(+) Movimientos de partidas (o rubros) que no afectan al efectivo	-	-
Ganancia/Pérdida en Venta de Propiedad, Planta y Equipo	-	-
Incremento en Cuentas por Cobrar	-	-
Partidas Extraordinarias	-	-
Flujos Netos de Efectivo Por Actividades De Operación	-	5,020



Arq. Claudia Verónica Galaviz Sida.
Director General.
Autorizo

Ing. Aimee Pérez Aguilar
Coordinador Administrativo
Elaboro.

LIC. JOSE RAMON BARRA FLORES
COMISARIO



INSTITUTO MUNICIPAL DE INVESTIGACION, PLANEACION Y DESARROLLO URBANO DE NUEVO LAREDO
Conciliación entre los Ingresos Presupuestarios y Contables
Correspondiente del 01 de Enero al 31 de Diciembre de 2019
 (Cifras en pesos)

1. Ingresos Presupuestarios		3,154,073
2. Más ingresos contables no presupuestarios		\$
2.1 Ingresos financieros	\$	
2.2 Incremento por variación de inventarios	\$	
2.3 Disminución del exceso de estimaciones por pérdida o deterioro u obsolescencia	\$	
2.4 Disminución del exceso de provisiones	\$	
2.5 Otros ingresos y beneficios varios	\$	
2.6 Otros ingresos contables no presupuestarios	\$	
3. Menos ingresos presupuestarios no contables		\$
3.1 Aprovechamientos patrimoniales	\$	
3.2 Ingresos derivados de financiamientos	\$	
3.3 Otros Ingresos Presupuestarios no contables	\$	
4. Ingresos Contables (4 = 1 + 2 - 3)		3,154,073

Arq. Claudia Verónica Galaviz Sida.
 Director General.
 Autorizo

Ing. Aimeé Pérez Aguilar
 Coordinador Administrativo
 Elabora.

LIC. JOSE RAMON IBARRA FLORES





INSTITUTO MUNICIPAL DE INVESTIGACION, PLANEACION Y DESARROLLO URBANO DE NUEVO LAREDO
Conciliación entre los Egresos Presupuestarios y los Gastos Contables
Correspondiente del 01 de Enero al 31 de Diciembre de 2019
 (Cifras en pesos)

1. Total de egresos (presupuestarios)		3,231,658
2. Menos egresos presupuestarios no contables		72,564
2.1 Materias Primas y Materiales de Produccion y Comercializacion	-	
2.2 Materiales y Suministros	-	
2.3 Mobiliario y equipo de administración	72,564	
2.4 Mobiliario y equipo educacional recreativo	-	
2.5 Equipo e instrumental médico de laboratorio	-	
2.6 Vehículos y equipo de transporte	-	
2.7 Equipo de defensa y seguridad	-	
2.8 Maquinaria, otros equipos y herramientas	-	
2.9 Activos biológicos	-	
2.1 Bienes inmuebles		
2.11 Activos intangibles		
2.12 Obra pública en bienes de Dominio Publico		
2.13 Obra Publica en Bienes Propios		
2.14 Acciones y participaciones de capital		
2.15 Compra de títulos y valores		
2.16 Concesion de Prestamos		
2.17 Inversiones en fideicomisos, mandatos y otros análogos		
2.18 Provisiones para contingencias y otras erogaciones especiales		
2.19 Amortización de la deuda pública		
2.2 Adeudos de ejercicios fiscales anteriores (ADEFAS)		
2.21 Otros Egresos Presupuestales No Contables		
3. Mas gastos contables no presupuestales		150,689
3.1 Estimaciones, depreciaciones, deterioro, obsolescencia y amortizaciones	150,689	
3.2 Provisiones		
3.3 Disminución de inventarios		
3.4 Aumento por insuficiencia de estimaciones por pérdida o deterioro u obsolescencia		
3.5 Aumento por insuficiencia de provisiones		
3.6 Otros Gastos		
3.7 Otros Gastos Contables No Presupuestales		
4. Total de Gasto Contable (4 = 1 - 2 + 3)		3,309,782

Arq. Claudia Verónica Galaviz Sida.
 Director General.
 Autorizo

Ing. Aimeé Pérez Aguilar
 Coordinador Administrativo
 Elabora.

LIC. JOSE RAMON IBARRA FLORES


En los Estados Financieros del Instituto Municipal de Investigación, Planeación y Desarrollo Urbano del Municipio de Nuevo Laredo Tamaulipas, nos muestran la información financiera que fue ejercida por la Dirección del Instituto en el Periodo del Primer Trimestre del año 2019, que corresponde a los meses de Enero a Marzo.

El objetivo principal de los Estados Financieros presentados es la declaración de como se utiliza el Recurso Financiero Gubernamental y en como influye en las decisiones del periodo.


De esta manera, se informara y explica la respuesta del Gobierno a las Condiciones relacionadas con la información financiera de cada periodo de gestión, además, de exponer aquellas políticas que podrían afectar la toma de decisiones en periodos posteriores.

Transparencia y acceso a la Información Pública.

Transparencia y acceso a la información pública Las relaciones entre el poder político y los ciudadanos reclaman la transparencia. Ésta es una exigencia legítima e incluso, necesaria para el buen funcionamiento del Estado; en donde el poder sea sujeto de control y éste se ejerza según las normas previamente establecidas.


Ara. Claudia Verónica Galaviz Sida.
Directora General.
Autorizo


LIC. JOSE RAMON IBARRA FLORES
COMISARIO


Ing. Aimeé Pérez Aguilar
Coordinador Administrativo
Elaboro.





INSTITUTO MUNICIPAL DE INVESTIGACION PLANEACION Y DESARROLLO URBANO DE NUEVO LAREDO

Notas de Gestión Administrativa
2. Panorama Económico y Financiero

A continuación, se informará sobre las principales condiciones económicas- Financieras bajo las cuales estuvo operando IMPLADU; y las cuales influyeron en la toma de decisiones de la administración.

En el Instituto Municipal de Investigación Planeación y Desarrollo Urbano de Nuevo Laredo Tamaulipas, Inicia sus operaciones en Enero 2019, con un presupuesto de \$ 973,000.00 M/N que corresponde a las Participaciones y Aportaciones acordadas en el Presupuesto de Ingresos del Ejercicio Fiscal 2019 por parte del Gobierno Municipal, ahora bien posteriormente a este presupuesto, existe un remanente de \$155, 854.28 del periodo anterior.



Arq. Claudia Verónica Galaviz Sida.
Director General.
Autorizo

Ing. Aimeé Pérez Aguilar
Coordinador Administrativo
Elaboro.

LIC. JOSE RAMON IBARRA FLORES
COMISARIO



INSTITUTO MUNICIPAL DE INVESTIGACION, PLANEACION Y DESARROLLO URBANO DE NUEVO LAREDO

Notas de Gestión Administrativa

3. Autorización e Historia

Autorización e Historia

El Instituto Municipal de Investigación, Planeación y Desarrollo Urbano es un organismo público descentralizado de la administración pública constituido por Decreto de Creación No. LX-35 de fecha de Junio de 2008 publicado en el Periódico Oficial del Estado de Tamaulipas de la misma fecha, la entidad cuenta con personalidad jurídica y patrimonio propio.

Órgano que lo Integra según el Decreto de Creación No. LX-35:

ARTICULO 10.- El Consejo Consultivo es la máxima autoridad del "INSTITUTO" y tiene las facultades necesarias para cumplir con los objetivos asignados al mismo en el Acuerdo que lo creó, este Decreto y demás ordenamientos aplicables; el Consejo Consultivo lo integran los siguientes representantes de los sectores público, privado y social: I. Un Presidente: que lo será el Presidente Municipal; II. Un representante del Gobierno del Estado; III. El Secretario de Obras Públicas, Desarrollo Urbano, Medio Ambiente y Servicios Municipales; IV. El Director General del "INSTITUTO", quien fungirá como Secretario Técnico; V. El Regidor Presidente de la Comisión de Desarrollo Urbano; VI. El Regidor Presidente de la Comisión de Obras y Servicios Públicos VII. Un representante del Colegio de la Frontera Norte; VIII. Un representante del Comité de Planeación y Desarrollo Urbano del Municipio de Nuevo Laredo; IX. Un representante del Colegio de Arquitectos; X. Un representante del Colegio de Ingenieros Civiles; XI. Un representante de la Cámara Mexicana de la Construcción; XII. Un representante de la Asociación de Constructores; y XIII. Un representante del Consejo Sociedad Gobierno. XIV. Con excepción del Presidente y el Secretario Técnico, los demás miembros del Consejo Consultivo tendrán el carácter de Vocales.

ARTICULO 22.- La estructura orgánica del "INSTITUTO" estará integrada por las Direcciones, Jefaturas de Departamentos y de Áreas necesarias para cumplir con su objeto, así como por el personal administrativo del propio "INSTITUTO", cuyas atribuciones y denominaciones deberán contemplarse en el reglamento interior del "INSTITUTO"

Arq. Claudia Verónica Galaviz Sida.
Director General.

Autorizo

Ing. Aimeé Pérez Aguilar
Coordinador Administrativo

Elaboro.

LIC. JOSE RAMON IBARRA FLORES

COMISARIO





Organización y Objeto Social

Decreto de Creación No. LX-35 Art. 9: Para el estudio y despacho de los asuntos que le competen, el Instituto está integrado por un Consejo Consultivo y Una Dirección General.

El instituto Tiene por Objeto:

Decreto de Creación No. LX-35 Art. 4:

- I. Auxiliar al Ayuntamiento en el cumplimiento de las funciones que le confiere la legislación competente en materia de desarrollo urbano, político, ambiental y de planeación, emitiendo opiniones, dictámenes y recomendaciones al propio Ayuntamiento para su análisis y aprobación, en su caso.
- II. Asesorar al Ayuntamiento en materia de planeación integral con visión de corto, mediano y largo plazo;
- III. Promover la planeación participativa, la consulta a la ciudadanía, organismos públicos, privados y paramunicipales, con la finalidad de elaborar, actualizar o modificar el Sistema Municipal de Planeación y Plan Municipal de Desarrollo Urbano en su caso;
- IV. Asesorar técnicamente al Ayuntamiento y dependencias de gobierno municipal en la instrumentación y aplicación de las normas y disposiciones del Sistema Municipal de Planeación y sus derivados;
- V. Diseñar la metodología para la elaboración de los planes, programas y demás instrumentos del Sistema Municipal de Planeación, así como de los proyectos de investigación y sistemas de información, que den sustento a los mismos;
- VI. Difundir el Sistema Municipal de Planeación, los proyectos de investigación y los sistemas de información; y
- VII. Orientar, coordinar e impulsar la participación ciudadana, en la elaboración de planes, programas y proyectos.


Consideraciones fiscales del entre: revelar el tipo de Constituciones que este este pbligado a pagar o retener.

1. Presentar la declaración y pago provisional mensual de las retenciones del Impuesto sobre la Renta (ISR) por honorarios asimilados a salarios.
2. Presentar la declaración y pago provisional mensual de Impuesto sobre la Renta (ISR) por las retenciones realizadas por servicios profesionales.
3. Presentar la declaración anual donde se informe sobre las retenciones de los trabajadores que recibieron honorarios asimilados a salarios.

Arq. Claudia Verónica Galaviz Sida.
Director General.
Autorizo

LIC. JOSE RAMON IBARRA FLORES
COMISARIO

Ing. Aníbal Pérez Aguilar
Coordinador Administrativo
Elaboro.






INSTITUTO MUNICIPAL DE INVESTIGACION, PLANEACION Y DESARROLLO URBANO DE NUEVO LAREDO
Notas de Gestión Administrativa
5. Bases de Preparación de los Estados Financieros

Base de Preparación de los Estados Financieros


Los Estados Financieros fueron preparados de conformidad con las disposiciones en materia de información financiera establecidas en la Ley General de Contabilidad Gubernamental, emitida en el Diario Oficial de la Federación el 31 de Diciembre del 2008, con su última reforma publicada el DOF 30-01-2018.

Políticas de Contabilidad Significativas

Las principales políticas y prácticas contables utilizadas por el IMPLADU han estado de conformidad con las establecidas por la Auditoría Superior del Estado de Tamaulipas y del Consejo Nacional de Armonización Contable.


Arq. Claudia Veronica Galaviz Sida.
Director General.
Autorizo


LIC. JOSE RAMON BARRA FLORES
COMISARIO


Ing. Almé Pérez Aguilar
Coordinador Administrativo
Elaboro.





INSTITUTO MUNICIPAL DE INVESTIGACION, PLANEACION Y DESARROLLO URBANO DE NUEVO LAREDO

Notas de Gestión Administrativa

6. Políticas de Contabilidad Significativas

a) Actualización: se informará del método utilizado para la actualización del valor de los activos, pasivos y Hacienda Pública/Patrimonio y las razones de dicha elección. Así como informar de la desconexión o reconexión inflacionaria.

No aplica

b) Informar sobre la realización de operaciones en el extranjero y de sus efectos en la información financiera gubernamental. **No Aplica**

c) Método de valuación de la inversión en acciones de Compañías subsidiarias no consolidadas y asociadas. **No aplica**

d) Sistema y método de valuación de inventarios y costo de lo vendido. **No aplica**

e) Beneficios a empleados: revelar el cálculo de la reserva actuarial, valor presente de los ingresos esperados comparado con el valor presente de la estimación de gastos tanto de los beneficiarios actuales como futuros. **No aplica**

f) Provisiones: objetivo de su creación, monto y plazo. **No aplica**

g) Reservas: objetivo de su creación, monto y plazo. **No aplica**

h) Cambios en políticas contables y corrección de errores junto con la revelación de los efectos que se tendrá en la información financiera del ente público, **va a ser prospectivos o prospectivos.**

El sistema de contabilidad que se utiliza actualmente, **enite e integral de planeación** la operación contable soportada por el ejercicio presupuestario 2019; los registros **contables se emiten con base acumulativa del devengado y las transacciones generadas en el periodo. Esto sirve como base para la toma efectiva de decisiones y hacer una optima aplicación de los recursos administrados.**

LIC. JOSE RAMON IBARRA FLORES
COMISARIO

Arq. Claudia Verónica Galaviz Sida.
Director General.
Autorizo

Ing. Aimee Pérez Aguilar
Coordinador Administrativo
Elaboro.

INSTITUTO MUNICIPAL DE INVESTIGACION, PLANEACION Y DESARROLLO URBANO DE NUEVO LAREDO

Notas de Gestión Administrativa

7. Posición en Moneda Extranjera y Protección por Riesgo Cambiario

Durante el presente ejercicio no se utilizo moneda extranjera

NO APLICA



Arq. Claudia Verónica Galaviz Sida.
Director General.
Autorizo

Ing. Aimeé Pérez Aguilar
Coordinador Administrativo
Elaboro.

LIC. JOSE RAMON IBARRA FLORES.
COMISARIO



INSTITUTO MUNICIPAL DE INVESTIGACION, PLANEACION Y DESARROLLO URBANO DE NUEVO LAREDO

Reporte Analítico del Activo
Al 31 Diciembre de 2019



Cuenta Contable	Clave s/catálogo de bienes	Descripción del Activo	Fecha de Incorporación	Vida Útil	% de depreciación, deterioro o amortización anual	Valor de incorporación	Depreciación del periodo	Depreciación acumulada	Valor neto en libros
12631-00-00-	5111-000001	SILLA EJECUTIVA	24-jun-12	3	10%	1,801	45	180	450
12631-00-00-	5191-000056	IMPRESORA EPSON INK JET	21-ago-18	3	33%	22,805	1,900	7,602	12,669
12631-00-00-	5191-000057	IMPRESORA EPSON L1300	21-ago-18	3	33%	14,464	1,205	4,821	8,035
12631-00-00-	5191-000058	CPUX7100 EQUIPO DE	27-dic-18	3	33%	23,679	1,973	7893.03	15,786
12631-00-00-	5191-000059	CPUX7100 EQUIPO DE	27-dic-18	3	33%	23,679	1,973	7893.03	15,786
12631-00-00-	5191-000060	CPUX7100 EQUIPO DE	27-dic-18	3	33%	23,679	1,973	7893.03	15,786
12631-00-00-	5191-000061	CPUX7100 EQUIPO DE	27-dic-18	3	33%	23,679	1,973	7893.03	15,786
12631-00-00-	5191-000062	CPUX7100 EQUIPO DE	27-dic-18	3	33%	23,679	1,973	7893.03	15,786
12631-00-00-	5191-000063	CPUX7100 EQUIPO DE	27-dic-18	3	33%	23,679	1,973	7893.03	15,786
12631-00-00-	5191-000064	CPUX7100 EQUIPO DE	27-dic-18	3	33%	23,679	1,973	7893.03	15,786
12631-00-00-	5191-000065	CPUX7100 EQUIPO DE	27-dic-18	3	33%	23,679	1,973	7893.03	15,786
12631-00-00-	5191-000066	LAPTOP DELL G3	27-dic-18	3	33%	49,879	4,157	16,626	33,252
12631-00-00-	5191-000055	FRIGOBAR BLANCO MARCA	30-dic-18	10	10%	4,999	125	500	4,499
12634-00-00-	5411-000002	NISSAN VERSA SENSE TA	21-dic-18	5	20%	235,001	11,750	47,000	188,000
12631-00-00-	5191-000067	COMPUTADORA SERVIDOR,	05-abr-19	3	33.3.%	24,914	2,390	9,550	19,377
12631-00-00-	5191-000068	MOUSES	24-may-19	3	33%	881	24	73.41	709
12631-00-00-	5191-000069	PLOTTER DESINGJET	29-nov-19	3	33%	46768.88	1299.135556	15589.62667	31179.2533

NOTAS:

En este espacio se deberá informar lo siguiente:

Cambios en el porcentaje de depreciación o valor residual de los activos.

Riesgos por tipo de cambio o tipo de interés de las inversiones financieras

Otras circunstancias de carácter significativo que afecten el activo, tales como bienes en custodia, señalados en embargos, litigios, títulos de inversiones entregados en garantías, baja significativa del valor de inversiones financieras, etc.

Desmantelamiento de Activos, procedimientos, implicaciones, efectos contables

Administración de activos; planeación con el objetivo de que el ente los utilice de manera más efectiva


Adicionalmente, se deben incluir las explicaciones de las principales variaciones en el activo en cuadros comparativos como sigue:

- Inversiones en valores.
- Patrimonio de Organismos descentralizados de Control Presupuestario Indirecto.
- Inversiones en empresas de participación mayoritaria.
- Inversiones en empresas de participación minoritaria.
- Patrimonio de organismos descentralizados de control presupuestario directo, según corresponda.

Arq. Claudia Verónica Galaviz Sida.
Director General.
Autorizo

LIC. JOSE RAMON IBARRA FLORES
COMISARIO

Ing. Aimeé Pérez Aguilar
Coordinador Administrativo
Elaboro.





INSTITUTO MUNICIPAL DE INVESTIGACION, PLANEACION Y DESARROLLO URBANO DE NUEVO LAREDO

Reporte Analítico del Activo Capitalizable
Del 01 Enero al 31 Diciembre 2019

Cuenta Contable	Clave s/catálogo de bienes	Descripción del Activo	Fecha de Capitalización / Activación	Valor de Capitalización / Activación
SIN MOVIMIENTOS				

Arq. Claudia Verónica Galaviz Sida.
Director General.
Autorizo

Ing. Aimeé Pérez Aguilar
Coordinador Administrativo
Elaboro.

LIC. JOSE RAMON IBARRA FLORES
COMISARIO



INSTITUTO MUNICIPAL DE INVESTIGACION, PLANEACION Y DESARROLLO URBANO DE NUEVO LAREDO
Notas de Gestión Administrativa
9. Fideicomisos, Mandatos y Análogos

NO APLICA



Arq. Claudia Verónica Galaviz Sida.
Director General.
Autorizo

Ing. Aimee Pérez Aguilar
Coordinador Administrativo
Elaboro.


LIC. JOSE RAMON IBARRA FLORES
COMISARIO



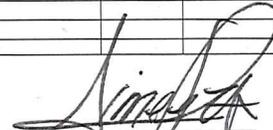
INSTITUTO MUNICIPAL DE INVESTIGACION, PLANEACION Y DESARROLLO URBANO DE NUEVO LAREDO
 Reporte de la Recaudación
 Del 01 de Enero al 31 de Diciembre de 2019




Rubros de los Ingresos	Enero	Febrero	Marzo	Abril	Mayo	Junio	Julio	Agosto	Septiembre	Octubre	Noviembre	Diciembre	Total
Impuestos													
Cuotas y Aportaciones de Seguridad Social													
Contribuciones de Mejoras													
Derechos													
Productos													
Aprovechamientos													
Ingresos por Ventas de Bienes y Servicios													73
Participaciones y Aportaciones													-
Estatales													-
Federales													-
Municipales		973,000				973,000		973,000		235,000			3,154,000
Transferencias, Asignaciones, Subsidios y Otras Ayudas													-
Estatales													-
Federales													-
Ingresos Derivados de Financiamientos													-


 Arq. Claudia Verónica Galaviz Sida.
 Directora General.
 Autorizo


 LIC. JOSE RAMON BARRERA FLORES
 COMISARIO


 Ing. Airaé Pérez Aguilar
 Coordinador Administrativo
 Elabora.





INSTITUTO MUNICIPAL DE INVESTIGACION, PLANEACION Y DESARROLLO URBANO DE NUEVO LAREDO

Notas de Gestión Administrativa

11. Información sobre la Deuda y el Reporte Analítico de la Deuda

a) Utilizar al menos los siguientes indicadores: deuda respecto al PIB y deuda respecto a la recaudación tomando, como mínimo, un período igual o menor a 5 años.

b) Información de manera agrupada por tipo de valor gubernamental o instrumento financiero en la que se consideren intereses, comisiones, tasa, perfil de vencimiento y otros gastos de la de



Arq. Claudia Verónica Galaviz Sida.
Director General.
Autorizo

Ing. Aimeé Pérez Aguilar
Coordinador Administrativo
Elaboro.

LIC. JOSE RAMON IBARRA FLORES
COMISARIO



INSTITUTO MUNICIPAL DE INVESTIGACION, PLANEACION Y DESARROLLO URBANO DE NUEVO LAREDO
Notas de Gestión Administrativa
12. Calificaciones otorgadas

el instituto no ha sido sujeto a calificaciones por ninguna instancia hasta el momento.

SIN MOVIMIENTOS



Arq. Claudia Verónica Galaviz Sida.
Director General.
Autorizo

Ing. Aimeé Pérez Aguilar
Coordinador Administrativo
Elaboro.

LIC. JOSE RAMON BARRA FLORES
COMISARIO



INSTITUTO MUNICIPAL DE INVESTIGACION, PLANEACION Y DESARROLLO URBANO DE NUEVO LAREDO

Notas de Gestión Administrativa

13. Proceso de Mejora

Principales Políticas de control interno:

Actualmente se están realizando las medidas necesarias para la implementación de Políticas de Control Interno, como el Manual de Organización y Reglamento interno.

Medidas de Desempeño financiero, metas y alcance.

El instituto cuenta con un Presupuesto Anual de Egresos y un Plan Operativo el cual contiene las metas y alcances medibles posibles en el año 2019.



Arq. Claudia Verónica Galaviz Sida.
Director General.

Autorizo

Ing. Aimeé Pérez Aguilar
Coordinador Administrativo

Elaboro.

LIC. JOSE RAMON IBARRA FLORES
COMISARIO



INSTITUTO MUNICIPAL DE INVESTIGACION, PLANEACION Y DESARROLLO URBANO DE NUEVO LAREDO
Notas de Gestión Administrativa
14. Información por Segmentos

Durante el periodo establecido la informacion contable se refleja sobre las actividades emitidas por la Direccion General.



Arq. Claudia Verónica Galaviz Sida.
Director General.
Autorizo

Ing. Aimeé Pérez Aguilar
Coordinador Administrativo
Elaboro.

LIC. JOSE RAMON IBARRA FLORES
COMISARIO




INSTITUTO MUNICIPAL DE INVESTIGACION, PLANEACION Y DESARROLLO URBANO DE NUEVO LAREDO

Notas de Gestión Administrativa
15. Eventos Posteriores al Cierre

No se cuenta a la fecha con eventos que afecten los estados contables.




Arq. Claudia Verónica Galaviz Sida.
Director General.
Autorizo


Ing. Aimeé Pérez Aguilar
Coordinador Administrativo
Elaboro.


LIC. JOSE RAMON BARRA FLORES
COMISARIO

INSTITUTO MUNICIPAL DE INVESTIGACION, PLANEACION Y DESARROLLO URBANO DE NUEVO LAREDO
Notas de Gestión Administrativa
16. Partes Relacionadas

En el Instituto no existen partes relacionadas que pudieran ejercer influencia significativa sobre la toma de decisiones financieras y operativas.



Arq. Claudia Verónica Galaviz Sida.
Director General.
Autorizo

Ing. Aimeé Pérez Aguilar
Coordinador Administrativo
Elaboro.

LIC. JOSE RAMON IBARRA FLORES
COMISARIO

INSTITUTO MUNICIPAL DE INVESTIGACION, PLANEACION Y DESARROLLO URBANO DE NUEVO LAREDO

Estado de Situación Financiera Detallado - LDF
Al 31 de diciembre de 2018 y al 31 de diciembre de 2019
(PESOS)



Concepto (c)	31 de Diciembre de 2019	31 de diciembre de 2018	Concepto (c)	31 de Diciembre de 2019	31 de diciembre de 2018
ACTIVO			PASIVO		
<i>Activo Circulante</i>			<i>Pasivo Circulante</i>		
a. Efectivo y Equivalentes (a=a1+a2+a3+a4+a5+a6+a7)	77,846	155,421	a. Cuentas por Pagar a Corto Plazo (a=a1+a2+a3+a4+a5+a6+a7+a8+a9)	10,623	10,627
a1) Efectivo			a1) Servicios Personales por Pagar a Corto Plazo		
a2) Bancos/Tesorería	77,846	155,421	a2) Proveedores por Pagar a Corto Plazo	567	567
a3) Bancos/Dependencias y Otros			a3) Contratistas por Obras Públicas por Pagar a Corto Plazo		
a4) Inversiones Temporales (Hasta 3 meses)			a4) Participaciones y Aportaciones por Pagar a Corto Plazo		
a5) Fondos con Afectación Específica			a5) Transferencias Otorgadas por Pagar a Corto Plazo		
a6) Depósitos de Fondos de Terceros en Garantía y/o Administración			a6) Intereses, Comisiones y Otros Gastos de la Deuda Pública por Pagar a Corto Plazo		
a7) Otros Efectivos y Equivalentes			a7) Retenciones y Contribuciones por Pagar a Corto Plazo	10,056	10,060
b. Derechos a Recibir Efectivo o Equivalentes (b=b1+b2+b3+b4+b5+b6+b7)	281	267	a8) Devoluciones de la Ley de Ingresos por Pagar a Corto Plazo		
b1) Inversiones Financieras de Corto Plazo			a9) Otras Cuentas por Pagar a Corto Plazo		
b2) Cuentas por Cobrar a Corto Plazo			b. Documentos por Pagar a Corto Plazo (b=b1+b2+b3)		
b3) Deudores Diversos por Cobrar a Corto Plazo	281	267	b1) Documentos Comerciales por Pagar a Corto Plazo		
b4) Ingresos por Recuperar a Corto Plazo			b2) Documentos con Contratistas por Obras Públicas por Pagar a Corto Plazo		
b5) Deudores por Anticipos de la Tesorería a Corto Plazo			b3) Otros Documentos por Pagar a Corto Plazo		
b6) Préstamos Otorgados a Corto Plazo			c. Porción a Corto Plazo de la Deuda Pública a Largo Plazo (c=c1+c2)		
b7) Otros Derechos a Recibir Efectivo o Equivalentes a Corto Plazo			c1) Porción a Corto Plazo de la Deuda Pública		
c. Derechos a Recibir Bienes o Servicios (c=c1+c2+c3+c4+c5)			c2) Porción a Corto Plazo de Arrendamiento Financiero		
c1) Anticipo a Proveedores por Adquisición de Bienes y Prestación de Servicios a Corto Plazo			d. Títulos y Valores a Corto Plazo		
c2) Anticipo a Proveedores por Adquisición de Bienes Inmuebles y Muebles a Corto Plazo			e. Pasivos Diferidos a Corto Plazo (e=e1+e2+e3)		
c3) Anticipo a Proveedores por Adquisición de Bienes Intangibles a Corto Plazo			e1) Ingresos Cobrados por Adelantado a Corto Plazo		
c4) Anticipo a Contratistas por Obras Públicas a Corto Plazo			e2) Intereses Cobrados por Adelantado a Corto Plazo		
c5) Otros Derechos a Recibir Bienes o Servicios a Corto Plazo			e3) Otros Pasivos Diferidos a Corto Plazo		
d. Inventarios (d=d1+d2+d3+d4+d5)			f. Fondos y Bienes de Terceros en Garantía y/o Administración a Corto Plazo (f=f1+f2+f3+f4+f5+f6)		
d1) Inventario de Mercancías para Venta			f1) Fondos en Garantía a Corto Plazo		
d2) Inventario de Mercancías Terminadas			f2) Fondos en Administración a Corto Plazo		
d3) Inventario de Mercancías en Proceso de Elaboración			f3) Fondos Contingentes a Corto Plazo		
d4) Inventario de Materias Primas, Materiales y Suministros para Producción			f4) Fondos de Fideicomisos, Mandatos y Contratos Análogos a Corto Plazo		
d5) Bienes en Tránsito			f5) Otros Fondos de Terceros en Garantía y/o Administración a Corto Plazo		
e. Almacenes			f6) Otros Fondos de Terceros en Garantía y/o Administración a Corto Plazo		
f. Estimación por Pérdida o Deterioro de Activos Circulantes (f=f1+f2)			g. Provisiones a Corto Plazo (g=g1+g2+g3)		
f1) Estimaciones para Cuentas Incobrables por Derechos a Recibir Efectivo o Equivalentes			g1) Provisión para Demandas y Juicios a Corto Plazo		
f2) Estimación por Deterioro de Inventarios			g2) Provisión para Contingencias a Corto Plazo		
g. Otros Activos Circulantes (g=g1+g2+g3+g4)			g3) Otras Provisiones a Corto Plazo		
g1) Valores en Garantía			h. Otros Pasivos a Corto Plazo (h=h1+h2+h3)		
g2) Bienes en Garantía (excluye depósitos de fondos)			h1) Ingresos por Clasificar		
g3) Bienes Derivados de Embargos, Decomisos, Aseguramientos y Dación en Pago			h2) Recaudación por Participar		
g4) Adquisición con Fondos de Terceros			h3) Otros Pasivos Circulantes		
IA. Total de Activos Circulantes (IA = a + b + c + d + e + f + g)	77,565	155,154	IIA. Total de Pasivos Circulantes (IIA = a + b + c + d + e + f + g + h)	10,623	10,627
<i>Activo No Circulante</i>			<i>Pasivo No Circulante</i>		
a. Inversiones Financieras a Largo Plazo			a. Cuentas por Pagar a Largo Plazo		
b. Derechos a Recibir Efectivo o Equivalentes a Largo Plazo			b. Documentos por Pagar a Largo Plazo		
c. Bienes Inmuebles, Infraestructura y Construcciones en Proceso			c. Deuda Pública a Largo Plazo		
d. Bienes Muebles	872,387	799,823	d. Pasivos Diferidos a Largo Plazo		
e. Activos Intangibles	30,599	30,599	e. Fondos y Bienes de Terceros en Garantía y/o en Administración a Largo Plazo		

INSTITUTO MUNICIPAL DE INVESTIGACION, PLANEACION Y DESARROLLO URBANO DE NUEVO LAREDO
 Estado de Situación Financiera Detallado - LDF
 Al 31 de diciembre de 2018 y al 31 de diciembre de 2019
 (PESOS)



Concepto (c)	31 de Diciembre de 2019	31 de diciembre de 2018	Concepto (c)	31 de Diciembre de 2019	31 de diciembre de 2018
f. Depreciación, Deterioro y Amortización Acumulada de Bienes	234,093	83,405	f. Provisiones a Largo Plazo		
g. Activos Diferidos					
h. Estimación por Pérdida o Deterioro de Activos no Circulantes			II.B. Total de Pasivos No Circulantes (IIB = a + b + c + d + e + f)		
i. Otros Activos no Circulantes					
IB. Total de Activos No Circulantes (IB = a + b + c + d + e + f + g + h + i)	668,893	747,017	II. Total del Pasivo (II = IIA + IIB)	10,623	10,627
I. Total del Activo (I = IA + IB)	746,458	902,171	HACIENDA PÚBLICA/PATRIMONIO		
			IIIA. Hacienda Pública/Patrimonio Contribuido (IIIA = a + b + c)	280,428	280,428
			a. Aportaciones	851,266	851,266
			b. Donaciones de Capital		
			c. Actualización de la Hacienda Pública/Patrimonio	570,838	570,838
			IIIB. Hacienda Pública/Patrimonio Generado (IIIB = a + b + c + d + e)	455,407	611,116
			a. Resultados del Ejercicio (Ahorro/ Desahorro)	155,709	68,934
			b. Resultados de Ejercicios Anteriores	611,116	680,050
			c. Revalúos		
			d. Reservas		
			e. Rectificaciones de Resultados de Ejercicios Anteriores		
			IIIC. Exceso o Insuficiencia en la Actualización de la Hacienda Pública/Patrimonio (IIIC=a+b)		
			a. Resultado por Posición Monetaria		
			b. Resultado por Tenencia de Activos no Monetarios		
			III. Total Hacienda Pública/Patrimonio (III = IIIA + IIIB + IIIC)	735,835	891,544
			IV. Total del Pasivo y Hacienda Pública/Patrimonio (IV = II + III)	746,458	902,171

Arg. Claudia Verónica Galaviz Sida.
 Director General.
 Autorizo

LIC. JOSÉ RAMÓN TRAFRA FLORES
 COMISARIO

Ing. Aimeé Pérez Aguilar
 Coordinador Administrativo
 Elabora.





INSTITUTO MUNICIPAL DE INVESTIGACION, PLANEACION Y DESARROLLO URBANO DE NUEVO LAREDO

Informe Analítico de la Deuda Pública y Otros Pasivos - LDF

Al 31 de diciembre de 2018 y al 31 de diciembre de 2019

(PESOS)



Denominación de la Deuda Pública y Otros Pasivos (c)	Saldo al 31 de diciembre de 2018	Disposiciones del Periodo (e)	Amortizaciones del Periodo (f)	Revaluaciones, Reclasificaciones y Otros Ajustes (g)	Saldo Final del Periodo (h) h=d+e-f+g	Pago de Intereses del Periodo (i)	Pago de Comisiones y demás costos asociados durante el Periodo (j)
1. Deuda Pública (1=A+B)	-	-	-	-	-	-	-
A. Corto Plazo (A=a1+a2+a3)	-	-	-	-	-	-	-
a1) Instituciones de Crédito	-	-	-	-	-	-	-
a2) Títulos y Valores	-	-	-	-	-	-	-
a3) Arrendamientos Financieros	-	-	-	-	-	-	-
B. Largo Plazo (B=b1+b2+b3)	-	-	-	-	-	-	-
b1) Instituciones de Crédito	-	-	-	-	-	-	-
b2) Títulos y Valores	-	-	-	-	-	-	-
b3) Arrendamientos Financieros	-	-	-	-	-	-	-
2. Otros Pasivos	-	-	-	-	-	-	-
3. Total de la Deuda Pública y Otros Pasivos (3=1+2)	-	-	-	-	-	-	-
4. Deuda Contingente ¹ (Informativo)	-	-	-	-	-	-	-
A. Deuda Contingente 1	-	-	-	-	-	-	-
B. Deuda Contingente 2	-	-	-	-	-	-	-
C. Deuda Contingente XX	-	-	-	-	-	-	-
5. Valor de Instrumentos Bono Cupón Cero ² (Informativo)	-	-	-	-	-	-	-
A. Instrumento Bono Cupón Cero 1	-	-	-	-	-	-	-
B. Instrumento Bono Cupón Cero 2	-	-	-	-	-	-	-
C. Instrumento Bono Cupón Cero XX	-	-	-	-	-	-	-
Obligaciones a Corto Plazo (k)	Monto Contratado (l)	Plazo Pactado (m)	Tasa de Interés (n)	Comisiones y Costos Relacionados (o)	Tasa Efectiva (p)	-	-
6. Obligaciones a Corto Plazo (Informativo)	-	-	-	-	-	-	-
A. Crédito 1	-	-	-	-	-	-	-
B. Crédito 2	-	-	-	-	-	-	-
C. Crédito XX	-	-	-	-	-	-	-

SIN MOVIMIENTOS



¹ Se refiere a cualquier Financiamiento sin fuente o garantía de pago definida que sea asumida de manera solidaria o subsidiaria por las Entidades Federativas con sus Municipios, organismos descentralizados y empresas de participación estatal mayoritaria y fideicomisos, locales o municipales, y por los Municipios con sus respectivos organismos descentralizados y empresas de participación municipal mayoritaria.

² Se refiere al valor del Bono Cupón Cero que respalda el pago de los créditos asociados al mismo (Activo).

Ara. Claudia Verónica Galaviz Sida.
Director General.

Autoriza

LIC. JOSE RAMON IBARRA FLORES
COMISARIO

Ing. Aimee Pérez Aguilar
Coordinadora Administrativa
Elabora.



INSTITUTO MUNICIPAL DE INVESTIGACION, PLANEACION Y DESARROLLO URBANO DE NUEVO LAREDO
 Informe Analítico de Obligaciones Diferentes de Financiamientos – LDF
 Del 01 de Enero al 31 de Diciembre del 2019
 (PESOS)



Denominación de las Obligaciones Diferentes de Financiamiento (c)	Fecha del Contrato (d)	Fecha de inicio de operación del proyecto (e)	Fecha de vencimiento (f)	Monto de la inversión pactado (g)	Plazo pactado (h)	Monto promedio mensual del pago de la contraprestación (i)	Monto promedio mensual del pago de la contraprestación correspondiente al pago de inversión (j)	Monto pagado de la inversión al XX de XXXX de 20XX (k)	Monto pagado de la inversión actualizado al XX de XXXX de 20XX (l)	Saldo pendiente por pagar de la inversión al XX de XXXX de 20XX (m = g - l)
A. Asociaciones Público Privadas (APP's) (A=a+b+c+d) a) APP 1 b) APP 2 c) APP 3 d) APP XX										
B. Otros Instrumentos (B=a+b+c+d) a) Otro Instrumento 1 b) Otro Instrumento 2 c) Otro Instrumento 3 d) Otro Instrumento XX										
C. Total de Obligaciones Diferentes de Financiamiento (C=A+B)										

SIN MOVIMIENTOS

Arq. Claudia Verónica Galaviz Sida.
 Director General.
 Autorizo

LIC. JOSE RAMON BARRA FLORES
 COMISARIO

Ing. Aimeé Pérez Aguilar
 Coordinador Administrativo
 Elabora.



Concepto (c)	Estimado/ Aprobado (d)	Devengado	Recaudado/ Pagado
A. Ingresos Totales (A = A1+A2+A3)	3,892,000	3,154,073	3,154,073
A1. Ingresos de Libre Disposición	3,892,000	3,154,073	3,154,073
A2. Transferencias Federales Etiquetadas			
A3. Financiamiento Neto			
B. Egresos Presupuestarios1 (B = B1+B2)	4,046,854	3,231,658	3,231,658
B1. Gasto No Etiquetado (sin incluir Amortización de la Deuda Pública)	4,046,854	3,231,658	3,231,658
B2. Gasto Etiquetado (sin incluir Amortización de la Deuda Pública)			
C. Remanentes del Ejercicio Anterior (C = C1 + C2)	155,421.27	155,421.27	155,421.27
C1. Remanentes de Ingresos de Libre Disposición aplicados en el periodo	155,421.27	155,421.27	155,421.27
C2. Remanentes de Transferencias Federales Etiquetadas aplicados en el periodo			
I. Balance Presupuestario (I = A - B + C)	154,854	77,837	77,837
II. Balance Presupuestario sin Financiamiento Neto (II = I - A3)	154,854	77,837	77,837
III. Balance Presupuestario sin Financiamiento Neto y sin Remanentes del Ejercicio Anterior (III = II - C)	310,276	77,585	77,585

Concepto	Aprobado	Devengado	Pagado
E. Intereses, Comisiones y Gastos de la Deuda (E = E1+E2)			
E1. Intereses, Comisiones y Gastos de la Deuda con Gasto No Etiquetado			
E2. Intereses, Comisiones y Gastos de la Deuda con Gasto Etiquetado			
IV. Balance Primario (IV = III + E)	310,276	77,585	77,585

Concepto	Estimado/ Aprobado	Devengado	Recaudado/ Pagado
F. Financiamiento (F = F1 + F2)			
F1. Financiamiento con Fuente de Pago de Ingresos de Libre Disposición			
F2. Financiamiento con Fuente de Pago de Transferencias Federales Etiquetadas			
G. Amortización de la Deuda (G = G1 + G2)			
G1. Amortización de la Deuda Pública con Gasto No Etiquetado			
G2. Amortización de la Deuda Pública con Gasto Etiquetado			
A3. Financiamiento Neto (A3 = F - G)			

Concepto	Estimado/ Aprobado	Devengado	Recaudado/ Pagado
A1. Ingresos de Libre Disposición			
A3.1 Financiamiento Neto con Fuente de Pago de Ingresos de Libre Disposición (A3.1 = F1 - G1)			
F1. Financiamiento con Fuente de Pago de Ingresos de Libre Disposición			
G1. Amortización de la Deuda Pública con Gasto No Etiquetado			
B1. Gasto No Etiquetado (sin incluir Amortización de la Deuda Pública)			
C1. Remanentes de Ingresos de Libre Disposición aplicados en el periodo			
V. Balance Presupuestario de Recursos Disponibles (V = A1 + A3.1 - B1 + C1)			
VI. Balance Presupuestario de Recursos Disponibles sin Financiamiento Neto (VI = V - A3.1)			

Concepto	Estimado/ Aprobado	Devengado	Recaudado/ Pagado
A2. Transferencias Federales Etiquetadas			
A3.2 Financiamiento Neto con Fuente de Pago de Transferencias Federales Etiquetadas (A3.2 = F2 - G2)			
F2. Financiamiento con Fuente de Pago de Transferencias Federales Etiquetadas			
G2. Amortización de la Deuda Pública con Gasto Etiquetado			
B2. Gasto Etiquetado (sin incluir Amortización de la Deuda Pública)			
C2. Remanentes de Transferencias Federales Etiquetadas aplicados en el periodo			
VII. Balance Presupuestario de Recursos Etiquetados (VII = A2 + A3.2 - B2 + C2)			
VIII. Balance Presupuestario de Recursos Etiquetados sin Financiamiento Neto (VIII = VII - A3.2)			



Arq. Claudia Verónica Galaviz Sida.
 Directora General
 Autorizo

LIC. JOSE RAMON IBARRA FLORES
 COMISARIO

Ing. Alma Pérez Aguilar
 Coordinador Administrativo
 Elaboro.



INSTITUTO MUNICIPAL DE INVESTIGACION, PLANEACION Y DESARROLLO URBANO DE NUEVO LAREDO

Estado Analítico de Ingresos Detallado - LDF

Del 01 de Enero al 31 de Diciembre del 2019

(PESOS)



GOBIERNO DE
NUEVO LAREDO
2018-2021

Concepto (c)	Ingreso					Diferencia (e)
	Estimado (d)	Ampliaciones/ (Reducciones)	Modificado	Devengado	Recaudado	
Ingresos de Libre Disposición						
A. Impuestos						-
B. Cuotas y Aportaciones de Seguridad Social						-
C. Contribuciones de Mejoras						-
D. Derechos						-
E. Productos						-
F. Aprovechamientos						-
G. Ingresos por Ventas de Bienes y Servicios						-
H. Participaciones						-
(H=h1+h2+h3+h4+h5+h6+h7+h8+h9+h10+h11)						-
h1) Fondo General de Participaciones						-
h2) Fondo de Fomento Municipal						-
h3) Fondo de Fiscalización y Recaudación						-
h4) Fondo de Compensación						-
h5) Fondo de Extracción de Hidrocarburos						-
h6) Impuesto Especial Sobre Producción y Servicios						-
h7) 0.136% de la Recaudación Federal Participable						-
h8) 3.17% Sobre Extracción de Petróleo						-
h9) Gasolinas y Diésel						-
h10) Fondo del Impuesto Sobre la Renta						-
h11) Fondo de Estabilización de los Ingresos de las Entidades Federativas						-
I. Incentivos Derivados de la Colaboración Fiscal (I=i1+i2+i3+i4+i5)						-
i1) Tenencia o Uso de Vehículos						-
i2) Fondo de Compensación ISAN						-
i3) Impuesto Sobre Automóviles Nuevos						-
i4) Fondo de Compensación de Repecos-Intermedios						-
i5) Otros Incentivos Económicos						-
J. Transferencias						-
K. Convenios	3,892,000	-	3,892,000	3,154,000	3,154,000	- 738,000
k1) Otros Convenios y Subsidios	3,892,000	-	3,892,000	3,154,000	3,154,000	- 738,000
L. Otros Ingresos de Libre Disposición (L=l1+l2)	-	-	-	73	73	73
l1) Participaciones en Ingresos Locales						-
l2) Otros Ingresos de Libre Disposición				73	73	73





INSTITUTO MUNICIPAL DE INVESTIGACION, PLANEACION Y DESARROLLO URBANO DE NUEVO LAREDO

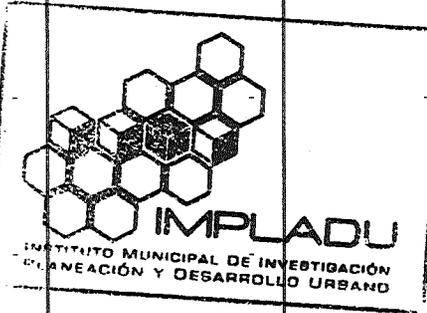
Estado Analítico de Ingresos Detallado - LDF

Del 01 de Enero al 31 de Diciembre del 2019

(PESOS)



Concepto (c)	Ingreso					Diferencia (e)
	Estimado (d)	Ampliaciones/ (Reducciones)	Modificado	Devengado	Recaudado	
I. Total de Ingresos de Libre Disposición (I=A+B+C+D+E+F+G+H+I+J+K+L)	3,892,000	-	3,892,000	3,154,073	3,154,073	737,927
Ingresos Excedentes de Ingresos de Libre Disposición						
Transferencias Federales Etiquetadas						
A. Aportaciones (A=a1+a2+a3+a4+a5+a6+a7+a8)	-	-	-	-	-	-
a1) Fondo de Aportaciones para la Nómina Educativa y Gasto Operativo						
a2) Fondo de Aportaciones para los Servicios de Salud						
a3) Fondo de Aportaciones para la Infraestructura Social						
a4) Fondo de Aportaciones para el Fortalecimiento de los Municipios y de las Demarcaciones Territoriales del Distrito Federal						
a5) Fondo de Aportaciones Múltiples						
a6) Fondo de Aportaciones para la Educación Tecnológica y de Adultos						
a7) Fondo de Aportaciones para la Seguridad Pública de los Estados y del Distrito Federal						
a8) Fondo de Aportaciones para el Fortalecimiento de las Entidades Federativas						
B. Convenios (B=b1+b2+b3+b4)	-	-	-	-	-	-
b1) Convenios de Protección Social en Salud						
b2) Convenios de Descentralización						
b3) Convenios de Reasignación						
b4) Otros Convenios y Subsidios						
C. Fondos Distintos de Aportaciones (C=c1+c2)	-	-	-	-	-	-
c1) Fondo para Entidades Federativas y Municipios Productores de Hidrocarburos						
c2) Fondo Minero						
D. Transferencias, Subsidios y Subvenciones, y Pensiones y Jubilaciones	-	-	-	-	-	-
E. Otras Transferencias Federales Etiquetadas	-	-	-	-	-	-
II. Total de Transferencias Federales Etiquetadas (II = A + B + C + D + E)	-	-	-	-	-	-
III. Ingresos Derivados de Financiamientos (III = A)	-	-	-	-	-	-
A. Ingresos Derivados de Financiamientos	-	-	-	-	-	-
IV. Total de Ingresos (IV = I + II + III)	3,892,000	-	3,892,000	3,154,073	3,154,073	737,927
Datos Informativos						





INSTITUTO MUNICIPAL DE INVESTIGACION, PLANEACION Y DESARROLLO URBANO DE NUEVO LAREDO

Estado Analítico de Ingresos Detallado - LDF


Del 01 de Enero al 31 de Diciembre del 2019

(PESOS)



GOBIERNO DEL
NUEVO LAREDO
2019-2021

Concepto (c)	Ingreso					Diferencia (e)
	Estimado (d)	Ampliaciones/ (Reducciones)	Modificado	Devengado	Recaudado	
1. Ingresos Derivados de Financiamientos con Fuente de Pago de Ingresos de Libre Disposición						-
2. Ingresos Derivados de Financiamientos con Fuente de Pago de Transferencias Federales Etiquetadas						-
3. Ingresos Derivados de Financiamientos (3 = 1 + 2)	-	-	-	-	-	-


Arq. Claudia Verónica Galaviz Sida.
Director General.
Autorizo


LIC. JOSE RAMON IBARRA FLORES
COMISARIO


Ing. Aimee Pérez Aguilar
Coordinador Administrativo
Elaboro.





INSTITUTO MUNICIPAL DE INVESTIGACION, PLANEACION Y DESARROLLO URBANO DE NUEVO LAREDO

Estado Analítico del Ejercicio del Presupuesto de Egresos Detallado - LDF

Clasificación por Objeto del Gasto (Capítulo y Concepto)

Del 01 de Enero al 31 de Diciembre del 2019

(PESOS)



Concepto (c)	Egresos					Subejercicio (e)
	Aprobado (d)	Ampliaciones/ (Reducciones)	Modificado	Devengado	Pagado	
I. Gasto No Etiquetado (I=A+B+C+D+E+F+G+H+I)	4,046,854	0	4,046,854	3,231,658	3,231,658	815,197
A. Servicios Personales (A=a1+a2+a3+a4+a5+a6+a7)	2,183,449	1,723	2,185,172	2,041,791	2,041,791	143,381
a1) Remuneraciones al Personal de Carácter Permanente	-	-	-	-	-	-
a2) Remuneraciones al Personal de Carácter Transitorio	1,972,534	34,663	2,007,197	1,863,817	1,863,817	143,381
a3) Remuneraciones Adicionales y Especiales	101,700	1,723	103,423	103,423	103,423	-
a4) Seguridad Social	-	-	-	-	-	-
a5) Otras Prestaciones Sociales y Económicas	109,215	34,663	74,552	74,552	74,552	0
a6) Previsiones	-	-	-	-	-	-
a7) Pago de Estímulos a Servidores Públicos	-	-	-	-	-	-
B. Materiales y Suministros (B=b1+b2+b3+b4+b5+b6+b7+b8+b9)	45,561	99,931	145,492	145,492	145,492	-
b1) Materiales de Administración, Emisión de Documentos y Artículos Oficiales	25,241	59,100	84,341	84,341	84,341	-
b2) Alimentos y Utensilios	6,320	10,221	16,541	16,541	16,541	-
b3) Materias Primas y Materiales de Producción y Comercialización	-	-	-	-	-	-
b4) Materiales y Artículos de Construcción y de Reparación	-	-	-	-	-	-
b5) Productos Químicos, Farmacéuticos y de Laboratorio	-	-	-	-	-	-
b6) Combustibles, Lubricantes y Aditivos	14,000	-	14,000	14,000	14,000	-
b7) Vestuario, Blancos, Prendas de Protección y Artículos Deportivos	-	8,640	8,640	8,640	8,640	-
b8) Materiales y Suministros Para Seguridad	-	-	-	-	-	-
b9) Herramientas, Refacciones y Accesorios Menores	-	21,969	21,969	21,969	21,969	-
C. Servicios Generales (C=c1+c2+c3+c4+c5+c6+c7+c8+c9)	1,659,466	15,840	1,643,626	971,810	971,810	671,816
c1) Servicios Básicos	123,484	8,970	114,514	92,142	92,142	22,372
c2) Servicios de Arrendamiento	55,000	-	55,000	39,954	39,954	15,046
c3) Servicios Profesionales, Científicos, Técnicos y Otros Servicios	1,395,450	25,111	1,370,339	759,360	759,360	610,979
c4) Servicios Financieros, Bancarios y Comerciales	19,800	3,041	22,842	20,844	20,844	1,998
c5) Servicios de Instalación, Reparación, Mantenimiento y Conservación	11,000	10,529	21,529	16,482	16,482	5,047
c6) Servicios de Comunicación Social y Publicidad	-	-	-	-	-	-
c7) Servicios de Traslado y Viáticos	54,732	4,670	59,402	43,029	43,029	16,374
c8) Servicios Oficiales	-	-	-	-	-	-
c9) Otros Servicios Generales	-	-	-	-	-	-
D. Transferencias, Asignaciones, Subsidios y Otras Ayudas (D=d1+d2+d3+d4+d5+d6+d7+d8+d9)	-	-	-	-	-	-
d1) Transferencias Internas y Asignaciones al Sector Público	-	-	-	-	-	-
d2) Transferencias al Resto del Sector Público	-	-	-	-	-	-
d3) Subsidios y Subvenciones	-	-	-	-	-	-
d4) Ayudas Sociales	-	-	-	-	-	-
d5) Pensiones y Jubilaciones	-	-	-	-	-	-
d6) Transferencias a Fideicomisos, Mandatos y Otros Análogos	-	-	-	-	-	-
d7) Transferencias a la Seguridad Social	-	-	-	-	-	-
d8) Donativos	-	-	-	-	-	-
d9) Transferencias al Exterior	-	-	-	-	-	-
E. Bienes Muebles, Inmuebles e Intangibles (E=e1+e2+e3+e4+e5+e6+e7+e8+e9)	3,523	69,041	72,564	72,564	72,564	-
e1) Mobiliario y Equipo de Administración	3,523	69,041	72,564	72,564	72,564	-
e2) Mobiliario y Equipo Educativo y Recreativo	-	-	-	-	-	-
e3) Equipo e Instrumental Médico y de Laboratorio	-	-	-	-	-	-
e4) Vehículos y Equipo de Transporte	-	-	-	-	-	-
e5) Equipo de Defensa y Seguridad	-	-	-	-	-	-
e6) Maquinaria, Otros Equipos y Herramientas	-	-	-	-	-	-
e7) Activos Biológicos	-	-	-	-	-	-
e8) Bienes Inmuebles	-	-	-	-	-	-
e9) Activos Intangibles	-	-	-	-	-	-
F. Inversión Pública (F=f1+f2+f3)	-	-	-	-	-	-
f1) Obra Pública en Bienes de Dominio Público	-	-	-	-	-	-
f2) Obra Pública en Bienes Propios	-	-	-	-	-	-
f3) Proyectos Productivos y Acciones de Fomento	-	-	-	-	-	-





INSTITUTO MUNICIPAL DE INVESTIGACION, PLANEACION Y DESARROLLO URBANO DE NUEVO LAREDO

Estado Analítico del Ejercicio del Presupuesto de Egresos Detallado - LDF

Clasificación por Objeto del Gasto (Capítulo y Concepto)

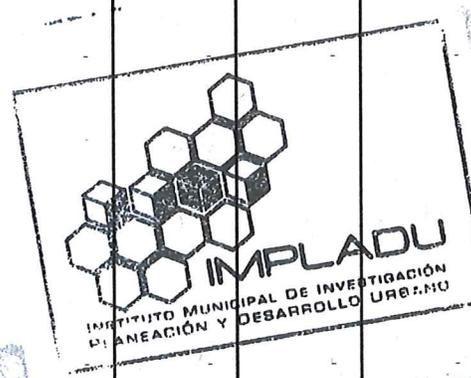
Del 01 de Enero al 31 de Diciembre del 2019


(PESOS)



GOBIERNO MUNICIPAL
NUEVO LAREDO
2018-2021

Concepto (c)	Egresos					Subejercicio (e)
	Aprobado (d)	Ampliaciones/ (Reducciones)	Modificado	Devengado	Pagado	
G. Inversiones Financieras y Otras Provisiones (G=g1+g2+g3+g4+g5+g6+g7)	-	-	-	-	-	-
g1) Inversiones Para el Fomento de Actividades Productivas	-	-	-	-	-	-
g2) Acciones y Participaciones de Capital	-	-	-	-	-	-
g3) Compra de Títulos y Valores	-	-	-	-	-	-
g4) Concesión de Préstamos	-	-	-	-	-	-
g5) Inversiones en Fideicomisos, Mandatos y Otros Análogos	-	-	-	-	-	-
Fideicomiso de Desastres Naturales (Informativo)	-	-	-	-	-	-
g6) Otras Inversiones Financieras	-	-	-	-	-	-
g7) Provisiones para Contingencias y Otras Erogaciones Especiales	-	-	-	-	-	-
H. Participaciones y Aportaciones (H=h1+h2+h3)	-	-	-	-	-	-
h1) Participaciones	-	-	-	-	-	-
h2) Aportaciones	-	-	-	-	-	-
h3) Convenios	-	-	-	-	-	-
I. Deuda Pública (I=i1+i2+i3+i4+i5+i6+i7)	154,854	154,854	-	-	-	-
i1) Amortización de la Deuda Pública	-	-	-	-	-	-
i2) Intereses de la Deuda Pública	-	-	-	-	-	-
i3) Comisiones de la Deuda Pública	-	-	-	-	-	-
i4) Gastos de la Deuda Pública	-	-	-	-	-	-
i5) Costo por Coberturas	-	-	-	-	-	-
i6) Apoyos Financieros	-	-	-	-	-	-
i7) Adeudos de Ejercicios Fiscales Anteriores (ADEFAS)	154,854	154,854	-	-	-	-
II. Gasto Etiquetado (II=A+B+C+D+E+F+G+H+I)	-	-	-	-	-	-
A. Servicios Personales (A=a1+a2+a3+a4+a5+a6+a7)	-	-	-	-	-	-
a1) Remuneraciones al Personal de Carácter Permanente	-	-	-	-	-	-
a2) Remuneraciones al Personal de Carácter Transitorio	-	-	-	-	-	-
a3) Remuneraciones Adicionales y Especiales	-	-	-	-	-	-
a4) Seguridad Social	-	-	-	-	-	-
a5) Otras Prestaciones Sociales y Económicas	-	-	-	-	-	-
a6) Previsiones	-	-	-	-	-	-
a7) Pago de Estímulos a Servidores Públicos	-	-	-	-	-	-
B. Materiales y Suministros (B=b1+b2+b3+b4+b5+b6+b7+b8+b9)	-	-	-	-	-	-
b1) Materiales de Administración, Emisión de Documentos y Artículos Oficiales	-	-	-	-	-	-
b2) Alimentos y Utensilios	-	-	-	-	-	-
b3) Materias Primas y Materiales de Producción y Comercialización	-	-	-	-	-	-
b4) Materiales y Artículos de Construcción y de Reparación	-	-	-	-	-	-
b5) Productos Químicos, Farmacéuticos y de Laboratorio	-	-	-	-	-	-
b6) Combustibles, Lubricantes y Aditivos	-	-	-	-	-	-
b7) Vestuario, Blancos, Prendas de Protección y Artículos Deportivos	-	-	-	-	-	-
b8) Materiales y Suministros Para Seguridad	-	-	-	-	-	-
b9) Herramientas, Refacciones y Accesorios Menores	-	-	-	-	-	-
C. Servicios Generales (C=c1+c2+c3+c4+c5+c6+c7+c8+c9)	-	-	-	-	-	-
c1) Servicios Básicos	-	-	-	-	-	-
c2) Servicios de Arrendamiento	-	-	-	-	-	-
c3) Servicios Profesionales, Científicos, Técnicos y Otros Servicios	-	-	-	-	-	-
c4) Servicios Financieros, Bancarios y Comerciales	-	-	-	-	-	-
c5) Servicios de Instalación, Reparación, Mantenimiento y Conservación	-	-	-	-	-	-
c6) Servicios de Comunicación Social y Publicidad	-	-	-	-	-	-
c7) Servicios de Traslado y Viáticos	-	-	-	-	-	-
c8) Servicios Oficiales	-	-	-	-	-	-
c9) Otros Servicios Generales	-	-	-	-	-	-
D. Transferencias, Asignaciones, Subsidios y Otras Ayudas (D=d1+d2+d3+d4+d5+d6+d7+d8+d9)	-	-	-	-	-	-





INSTITUTO MUNICIPAL DE INVESTIGACION, PLANEACION Y DESARROLLO URBANO DE NUEVO LAREDO

Estado Analítico del Ejercicio del Presupuesto de Egresos Detallado - LDF

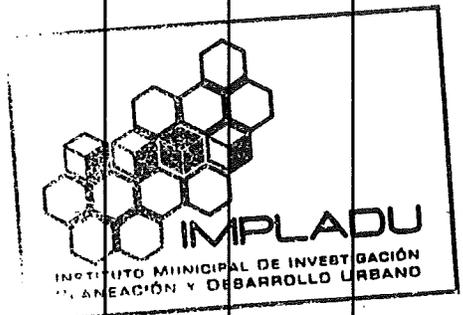
Clasificación por Objeto del Gasto (Capítulo y Concepto)

Del 01 de Enero al 31 de Diciembre del 2019

(PESOS)



Concepto (c)	Egresos					Subejercicio (e)
	Aprobado (d)	Ampliaciones/ (Reducciones)	Modificado	Devengado	Pagado	
d1) Transferencias Internas y Asignaciones al Sector Público						-
d2) Transferencias al Resto del Sector Público						-
d3) Subsidios y Subvenciones						-
d4) Ayudas Sociales						-
d5) Pensiones y Jubilaciones						-
d6) Transferencias a Fideicomisos, Mandatos y Otros Análogos						-
d7) Transferencias a la Seguridad Social						-
d8) Donativos						-
d9) Transferencias al Exterior						-
E. Bienes Muebles, Inmuebles e Intangibles (E=e1+e2+e3+e4+e5+e6+e7+e8+e9)						-
e1) Mobiliario y Equipo de Administración						-
e2) Mobiliario y Equipo Educativo y Recreativo						-
e3) Equipo e Instrumental Médico y de Laboratorio						-
e4) Vehículos y Equipo de Transporte						-
e5) Equipo de Defensa y Seguridad						-
e6) Maquinaria, Otros Equipos y Herramientas						-
e7) Activos Biológicos						-
e8) Bienes Inmuebles						-
e9) Activos Intangibles						-
F. Inversión Pública (F=f1+f2+f3)						-
f1) Obra Pública en Bienes de Dominio Público						-
f2) Obra Pública en Bienes Propios						-
f3) Proyectos Productivos y Acciones de Fomento						-
G. Inversiones Financieras y Otras Provisiones (G=g1+g2+g3+g4+g5+g6+g7)						-
g1) Inversiones Para el Fomento de Actividades Productivas						-
g2) Acciones y Participaciones de Capital						-
g3) Compra de Títulos y Valores						-
g4) Concesión de Préstamos						-
g5) Inversiones en Fideicomisos, Mandatos y Otros Análogos						-
Fideicomiso de Desastres Naturales (Informativo)						-
g6) Otras Inversiones Financieras						-
g7) Provisiones para Contingencias y Otras Erogaciones Especiales						-
H. Participaciones y Aportaciones (H=h1+h2+h3)						-
h1) Participaciones						-
h2) Aportaciones						-
h3) Convenios						-
I. Deuda Pública (I=i1+i2+i3+i4+i5+i6+i7)						-
i1) Amortización de la Deuda Pública						-
i2) Intereses de la Deuda Pública						-
i3) Comisiones de la Deuda Pública						-
i4) Gastos de la Deuda Pública						-
i5) Costo por Coberturas						-
i6) Apoyos Financieros						-
i7) Adeudos de Ejercicios Fiscales Anteriores (ADEFAS)						-
III. Total de Egresos (III = I + II)	4,046,854	0	4,046,854	3,231,658	3,231,658	815,197



Arq. Claudia Verónica Galaviz Sida.
Director General
Autorizo

LIC. JOSE RAMON IBARRA FLORES
COMISARIO

Ing. Aimeé Pérez Aguilar
Coordinador Administrativo
Elaboro.



INSTITUTO MUNICIPAL DE INVESTIGACION, PLANEACION Y DESARROLLO URBANO DE NUEVO LAREDO

Estado Analítico del Ejercicio del Presupuesto de Egresos Detallado - LDF

Clasificación Administrativa

Del 01 de Enero al 31 de Diciembre del 2019

(PESOS)



Concepto (c)	Egresos					Subejercicio (e)
	Aprobado (d)	Ampliaciones/ (Reducciones)	Modificado	Devengado	Pagado	
I. Gasto No Etiquetado (I=A+B+C+D+E+F+G+H)	4,046,854	-	4,046,854	3,231,658	3,231,658	815,197
A. Direccion General	4,046,854	-	4,046,854	3,231,658	3,231,658	815,197
B. Dependencia o Unidad Administrativa 2						-
C. Dependencia o Unidad Administrativa 3						-
D. Dependencia o Unidad Administrativa 4						-
E. Dependencia o Unidad Administrativa 5						-
F. Dependencia o Unidad Administrativa 6						-
G. Dependencia o Unidad Administrativa 7						-
H. Dependencia o Unidad Administrativa xx						-
II. Gasto Etiquetado (II=A+B+C+D+E+F+G+H)						-
A. Dependencia o Unidad Administrativa 1						-
B. Dependencia o Unidad Administrativa 2						-
C. Dependencia o Unidad Administrativa 3						-
D. Dependencia o Unidad Administrativa 4						-
E. Dependencia o Unidad Administrativa 5						-
F. Dependencia o Unidad Administrativa 6						-
G. Dependencia o Unidad Administrativa 7						-
H. Dependencia o Unidad Administrativa xx						-
III. Total de Egresos (III = I + II)	4,046,854	-	4,046,854	3,231,658	3,231,658	815,197

Arq. Claudia Verónica Galaviz Sida.
 Director General.
 Autorizo

LIC. JOSE RAMON IBARRA FLORES
 COMISARIO

Ing. Aimeé Pérez Aguilar
 Coordinador Administrativo
 Elaboro.



INSTITUTO MUNICIPAL DE INVESTIGACION, PLANEACION Y DESARROLLO URBANO DE NUEVO LAREDO

Estado Analítico del Ejercicio del Presupuesto de Egresos Detallado - LDF

Clasificación Funcional (Finalidad y Función)

Del 01 de Enero al 31 de Diciembre del 2019

(PESOS)



Concepto (c)	Egresos					Subejercicio (e)
	Aprobado (d)	Ampliaciones/ (Reducciones)	Modificado	Devengado	Pagado	
I. Gasto No Etiquetado (I=A+B+C+D)	4,046,854	-	4,046,854	3,231,658	3,231,658	815,197
A. Gobierno (A=a1+a2+a3+a4+a5+a6+a7+a8)	-	-	-	-	-	-
a1) Legislación	-	-	-	-	-	-
a2) Justicia	-	-	-	-	-	-
a3) Coordinación de la Política de Gobierno	-	-	-	-	-	-
a4) Relaciones Exteriores	-	-	-	-	-	-
a5) Asuntos Financieros y Hacendarios	-	-	-	-	-	-
a6) Seguridad Nacional	-	-	-	-	-	-
a7) Asuntos de Orden Público y de Seguridad Interior	-	-	-	-	-	-
a8) Otros Servicios Generales	-	-	-	-	-	-
B. Desarrollo Social (B=b1+b2+b3+b4+b5+b6+b7)	4,046,854	-	4,046,854	3,231,658	3,231,658	815,197
b1) Protección Ambiental	-	-	-	-	-	-
b2) Vivienda y Servicios a la Comunidad	4,046,854	-	4,046,854	3,231,658	3,231,658	815,197
b3) Salud	-	-	-	-	-	-
b4) Recreación, Cultura y Otras Manifestaciones Sociales	-	-	-	-	-	-
b5) Educación	-	-	-	-	-	-
b6) Protección Social	-	-	-	-	-	-
b7) Otros Asuntos Sociales	-	-	-	-	-	-
C. Desarrollo Económico (C=c1+c2+c3+c4+c5+c6+c7+c8+c9)	-	-	-	-	-	-
c1) Asuntos Económicos, Comerciales y Laborales en General	-	-	-	-	-	-
c2) Agropecuaria, Silvicultura, Pesca y Caza	-	-	-	-	-	-
c3) Combustibles y Energía	-	-	-	-	-	-
c4) Minería, Manufacturas y Construcción	-	-	-	-	-	-
c5) Transporte	-	-	-	-	-	-
c6) Comunicaciones	-	-	-	-	-	-
c7) Turismo	-	-	-	-	-	-
c8) Ciencia, Tecnología e Innovación	-	-	-	-	-	-
c9) Otras Industrias y Otros Asuntos Económicos	-	-	-	-	-	-
D. Otras No Clasificadas en Funciones Anteriores (D=d1+d2+d3+d4)	-	-	-	-	-	-
d1) Transacciones de la Deuda Pública / Costo Financiero de la Deuda	-	-	-	-	-	-
d2) Transferencias, Participaciones y Aportaciones Entre Diferentes Niveles y Ordenes de Gobierno	-	-	-	-	-	-
d3) Saneamiento del Sistema Financiero	-	-	-	-	-	-
d4) Adeudos de Ejercicios Fiscales Anteriores	-	-	-	-	-	-
II. Gasto Etiquetado (II=A+B+C+D)	-	-	-	-	-	-
A. Gobierno (A=a1+a2+a3+a4+a5+a6+a7+a8)	-	-	-	-	-	-
a1) Legislación	-	-	-	-	-	-
a2) Justicia	-	-	-	-	-	-
a3) Coordinación de la Política de Gobierno	-	-	-	-	-	-
a4) Relaciones Exteriores	-	-	-	-	-	-
a5) Asuntos Financieros y Hacendarios	-	-	-	-	-	-
a6) Seguridad Nacional	-	-	-	-	-	-
a7) Asuntos de Orden Público y de Seguridad Interior	-	-	-	-	-	-
a8) Otros Servicios Generales	-	-	-	-	-	-
B. Desarrollo Social (B=b1+b2+b3+b4+b5+b6+b7)	-	-	-	-	-	-
b1) Protección Ambiental	-	-	-	-	-	-
b2) Vivienda y Servicios a la Comunidad	-	-	-	-	-	-





INSTITUTO MUNICIPAL DE INVESTIGACIÓN, PLANEACIÓN Y DESARROLLO URBANO DE NUEVO LAREDO

Estado Analítico del Ejercicio del Presupuesto de Egresos Detallado - LDF

Clasificación Funcional (Finalidad y Función)

Del 01 de Enero al 31 de Diciembre del 2019

(PESOS)



Concepto (c)	Egresos					Subejercicio (e)
	Aprobado (d)	Ampliaciones/ (Reducciones)	Modificado	Devengado	Pagado	
b3) Salud						-
b4) Recreación, Cultura y Otras Manifestaciones Sociales						-
b5) Educación						-
b6) Protección Social						-
b7) Otros Asuntos Sociales						-
C. Desarrollo Económico (C=c1+c2+c3+c4+c5+c6+c7+c8+c9)						-
c1) Asuntos Económicos, Comerciales y Laborales en General						-
c2) Agropecuaria, Silvicultura, Pesca y Caza						-
c3) Combustibles y Energía						-
c4) Minería, Manufacturas y Construcción						-
c5) Transporte						-
c6) Comunicaciones						-
c7) Turismo						-
c8) Ciencia, Tecnología e Innovación						-
c9) Otras Industrias y Otros Asuntos Económicos						-
D. Otras No Clasificadas en Funciones Anteriores (D=d1+d2+d3+d4)						-
d1) Transacciones de la Deuda Publica / Costo Financiero de la Deuda						-
d2) Transferencias, Participaciones y Aportaciones Entre Diferentes Niveles y Ordenes de Gobierno						-
d3) Saneamiento del Sistema Financiero						-
d4) Adeudos de Ejercicios Fiscales Anteriores						-
III. Total de Egresos (III = I + II)	4,046,854	-	4,046,854	3,231,658	3,231,658	815,197

Arq. Claudia Verónica Galaviz Sida.
 Director General.
 Autorizo

LIC. JOSE RAMON IBARRA FLORES
 COMISARIO

Ing. Aimeé Pérez Aguilar
 Coordinador Administrativo
 Elabora.





INSTITUTO MUNICIPAL DE INVESTIGACION, PLANEACION Y DESARROLLO URBANO DE NUEVO LAREDO

Estado Analítico del Ejercicio del Presupuesto de Egresos Detallado - LDF

Clasificación de Servicios Personales por Categoría

Del 01 de Enero al 31 de Diciembre del 2019

(PESOS)



Concepto (c)	Egresos					Subejercicio (e)
	Aprobado (d)	Ampliaciones/ (Reducciones)	Modificado	Devengado	Pagado	
I. Gasto No Etiquetado (I=A+B+C+D+E+F)	1,972,534	34,663	2,007,197	1,863,817	1,863,817	143,381
A. Personal Administrativo y de Servicio Público	1,972,534	34,663	2,007,197	1,863,817	1,863,817	143,381
B. Magisterio	-	-	-	-	-	-
C. Servicios de Salud (C=c1+c2)	-	-	-	-	-	-
c1) Personal Administrativo	-	-	-	-	-	-
c2) Personal Médico, Paramédico y afín	-	-	-	-	-	-
D. Seguridad Pública	-	-	-	-	-	-
E. Gastos asociados a la implementación de nuevas leyes federales o reformas a las mismas (E = e1 + e2)	-	-	-	-	-	-
e1) Nombre del Programa o Ley 1	-	-	-	-	-	-
e2) Nombre del Programa o Ley 2	-	-	-	-	-	-
F. Sentencias laborales definitivas	-	-	-	-	-	-
II. Gasto Etiquetado (II=A+B+C+D+E+F)	-	-	-	-	-	-
A. Personal Administrativo y de Servicio Público	-	-	-	-	-	-
B. Magisterio	-	-	-	-	-	-
C. Servicios de Salud (C=c1+c2)	-	-	-	-	-	-
c1) Personal Administrativo	-	-	-	-	-	-
c2) Personal Médico, Paramédico y afín	-	-	-	-	-	-
D. Seguridad Pública	-	-	-	-	-	-
E. Gastos asociados a la implementación de nuevas leyes federales o reformas a las mismas (E = e1 + e2)	-	-	-	-	-	-
e1) Nombre del Programa o Ley 1	-	-	-	-	-	-
e2) Nombre del Programa o Ley 2	-	-	-	-	-	-
F. Sentencias laborales definitivas	-	-	-	-	-	-
III. Total del Gasto en Servicios Personales (III = I + II)	1,972,534	34,663	2,007,197	1,863,817	1,863,817	143,381

Arq. Claudia Verónica Galaviz Sida.
Director General.
Autorizo

LIC. JOSE RAMON IBARRA FLORES
COMISARIO

Ing. Aimeé Pérez Aguilar
Coordinador Administrativo
Elaboro.